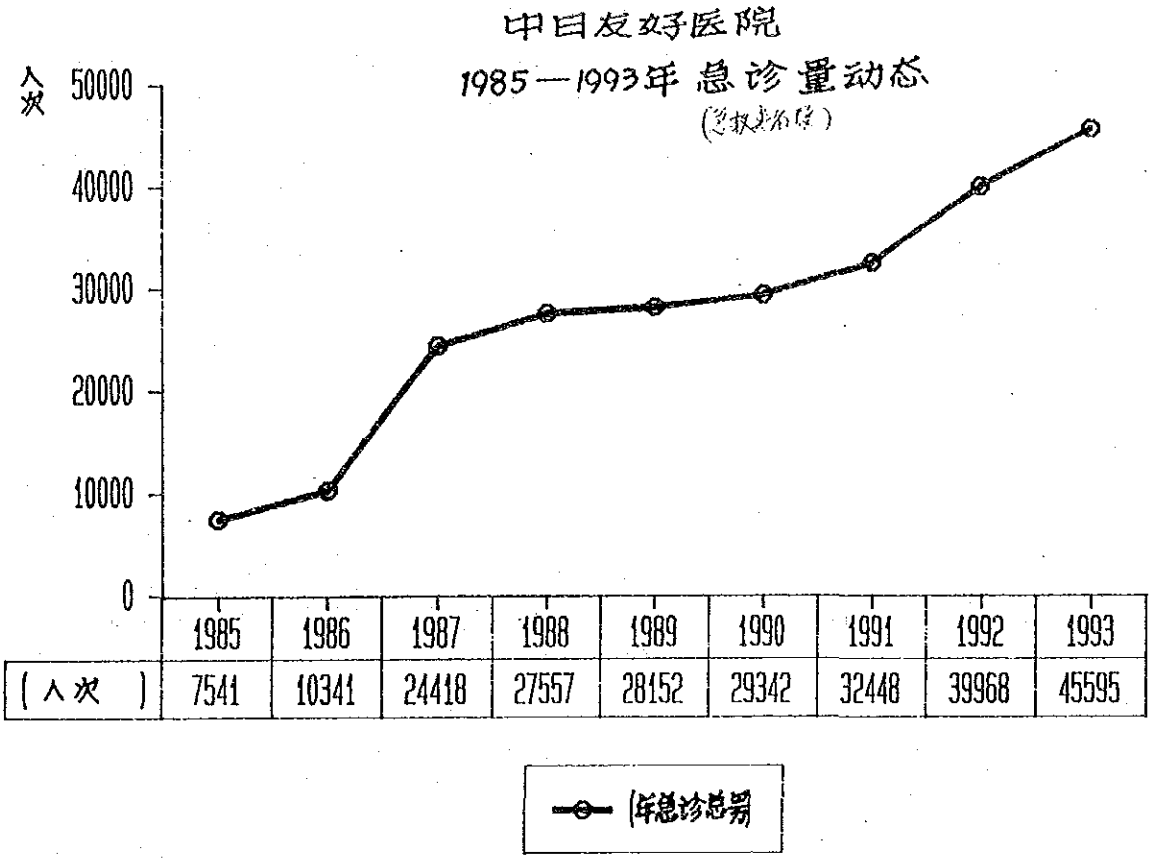

中日友好医院 急诊病人来源

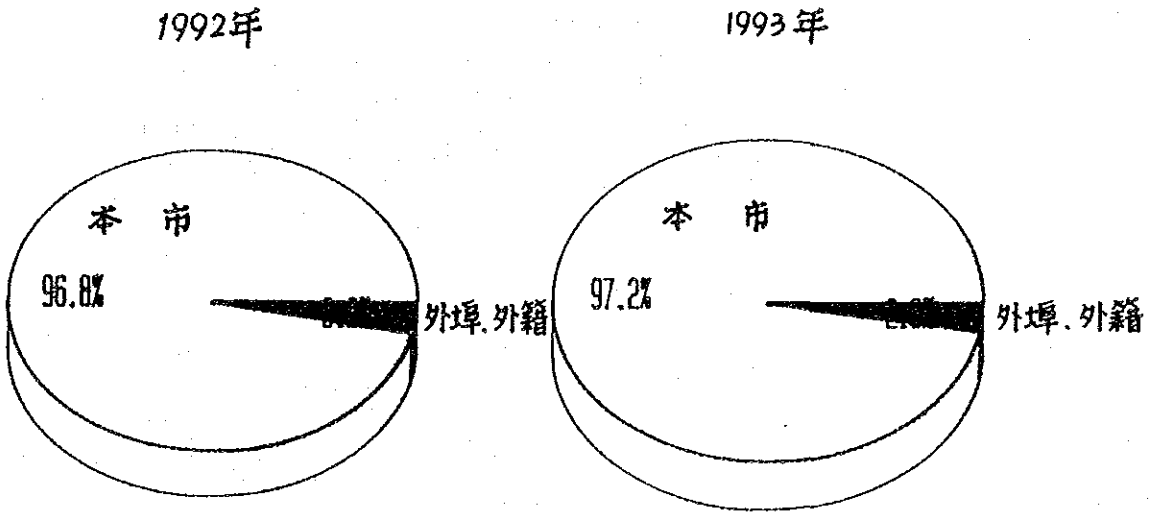

中日友好医院

1985—1993年 病床使用率动态

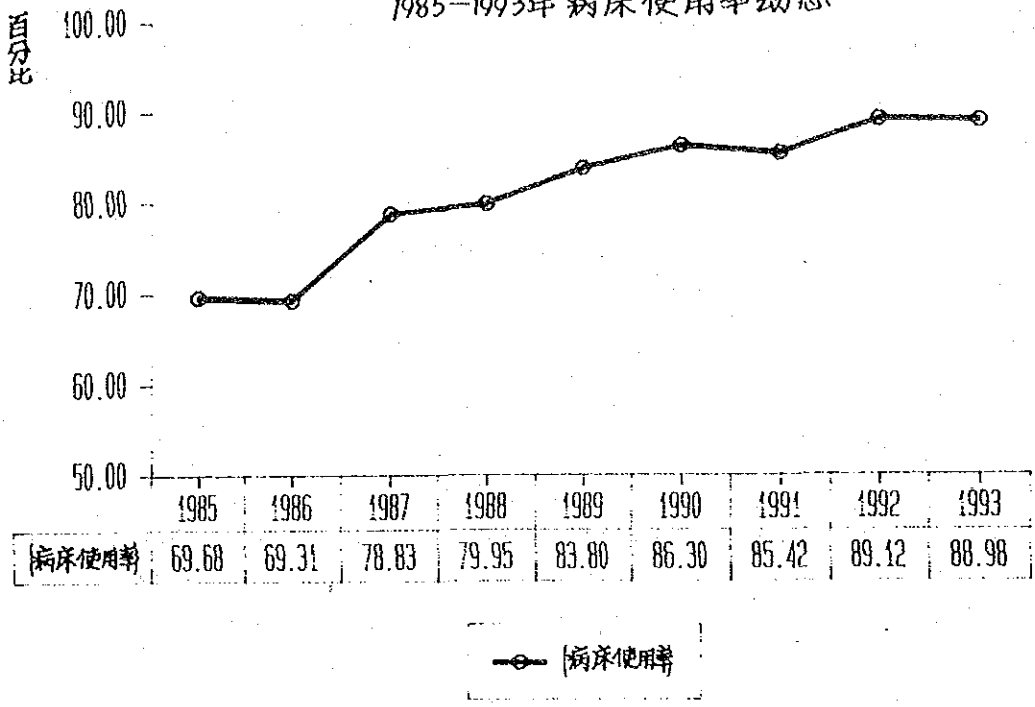

	1985	1986	1987	1988	1989	1990	1991	1992	1993
病床使用率	69.68	69.31	78.83	79.95	83.80	86.30	85.42	89.12	88.98

中日友好医院

各年住院病人疗效指标

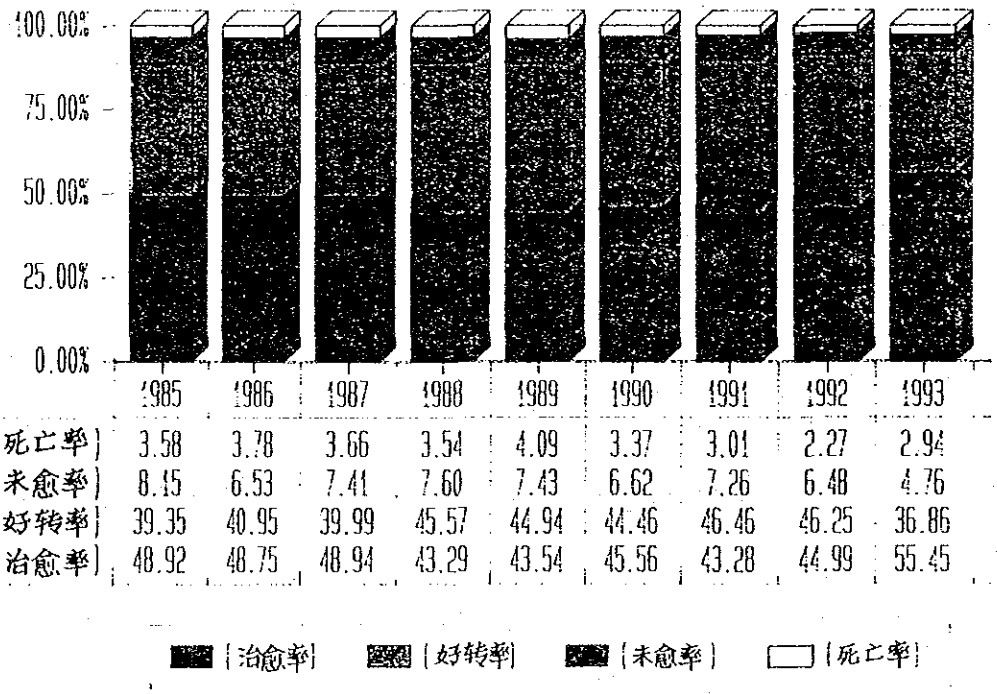

	1985	1986	1987	1988	1989	1990	1991	1992	1993
死亡率	3.58	3.78	3.66	3.54	4.09	3.37	3.01	2.27	2.94
未愈率	8.15	6.53	7.41	7.60	7.43	6.62	7.26	6.48	4.76
好转率	39.35	40.95	39.99	45.57	44.94	44.46	46.46	46.25	36.86
治愈率	48.92	48.75	48.94	43.29	43.54	45.56	43.28	44.99	55.45

中日友好医院

1992年与1993年门诊量动态比较

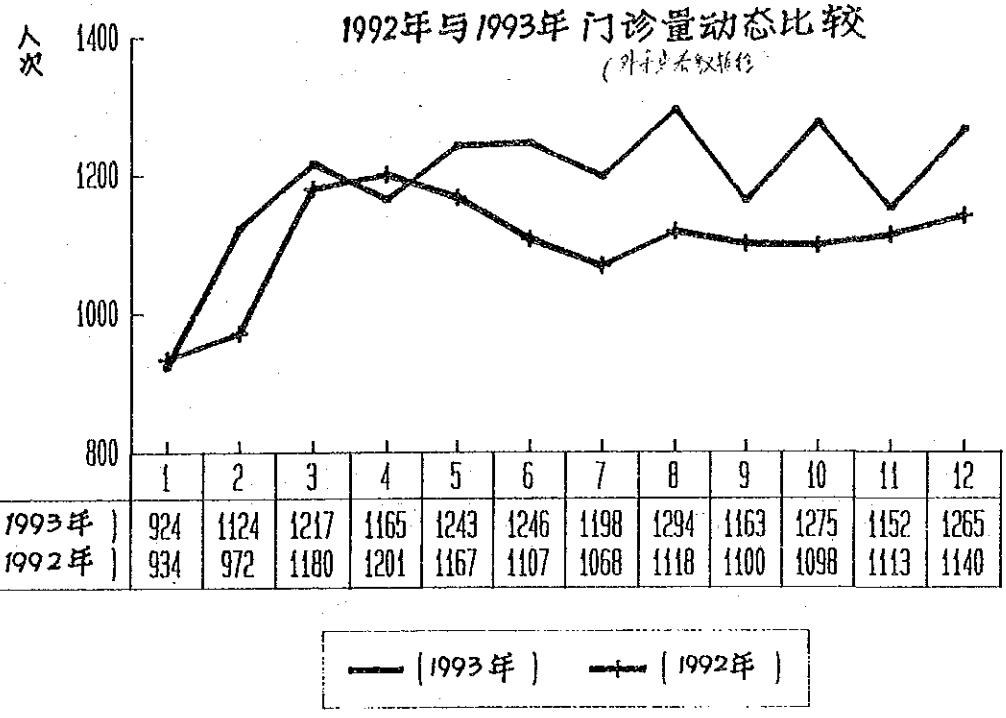

	1	2	3	4	5	6	7	8	9	10	11	12
〔1993年〕	924	1124	1217	1165	1243	1246	1198	1294	1163	1275	1152	1265
〔1992年〕	934	972	1180	1201	1167	1107	1068	1118	1100	1098	1113	1140

中日友好医院

1992年,1993年 病床占用易动态比较

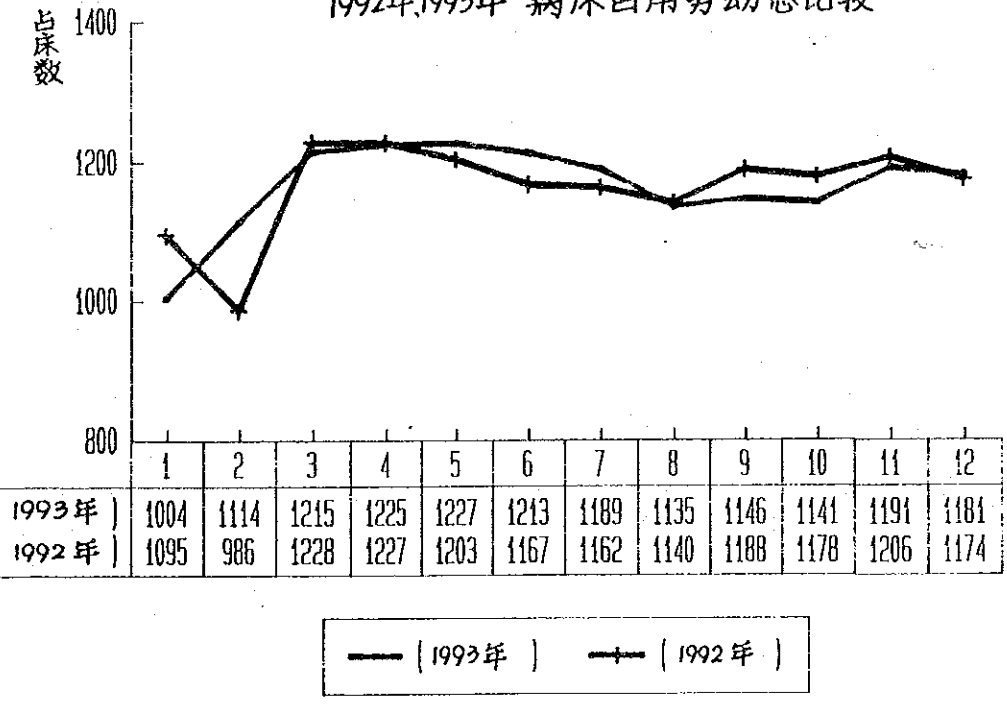

	1	2	3	4	5	6	7	8	9	10	11	12
〔1993年〕	1004	1114	1215	1225	1227	1213	1189	1135	1146	1141	1191	1181
〔1992年〕	1095	986	1228	1227	1203	1167	1162	1140	1188	1178	1206	1174

教学任务完成情况

一九九二年各类教育完成教学任务情况

研究生教育			大学教育			中专教育			继续教育			进修生教育		
博士生	硕士生	代培	本科课堂教育	大专课堂教育	生产实习	护士专业	医士专业	护理班	公共必修课	专业选修课	参加考试人数	总数	副高职以上	主治医师
5	5	1	776学时	102学时	138	49	50	29	66学时	110学时	156人次	271	1	84

研究生招生情况简表

	86届	87届	88届	89届	90届	91届	92届	合计
硕士生	14	17	16	9	8	6	5	75
博士生	0	2	1	1	1	1	5	11
代培生	0	2	1	0	1	1	1	6
合计	14	21	18	10	10	8	11	92

注：其中病退1人，退学5人。

研究生毕业情况简表

年度	硕士毕业生	博士毕业生	合计
1989	13	0	13
1990	15	1	16
1991	16	0	16
1992	9	0	9
合计	53	1	54

健康报

JIAN KANG BAO

1993年 8月 29 星期日 农历公元一九九三年 七月十二

国内统一刊号 CN11—0010 代号1—20 第 3917 期

1991年在国内发表论文最多的前10名医院、卫生防疫站

位次	单位名称	论文数（篇）
1	解放军总医院	178
2	中国医科院协和医院	144
3	北京中日友好医院	108
4	南京军区南京总医院	85
5	北京医院	32
6	济南军区总医院	29
7	沈阳军区总医院	28
8	北京友谊医院	27
9	中国医科院阜外医院	26
10	海军总医院	26

（其中，济南军区总医院和海军总医院系首次进入前10名。）

九二年健康报发表的论文排行

1.解放军总医院	197篇
2.北京协和医院	178篇
3.中日友好医院	137篇
4.南京军区总医院	128篇
5.中国医科院阜外医院	100篇
6.沈阳军区总医院	52篇

1986—1993年 收支情况

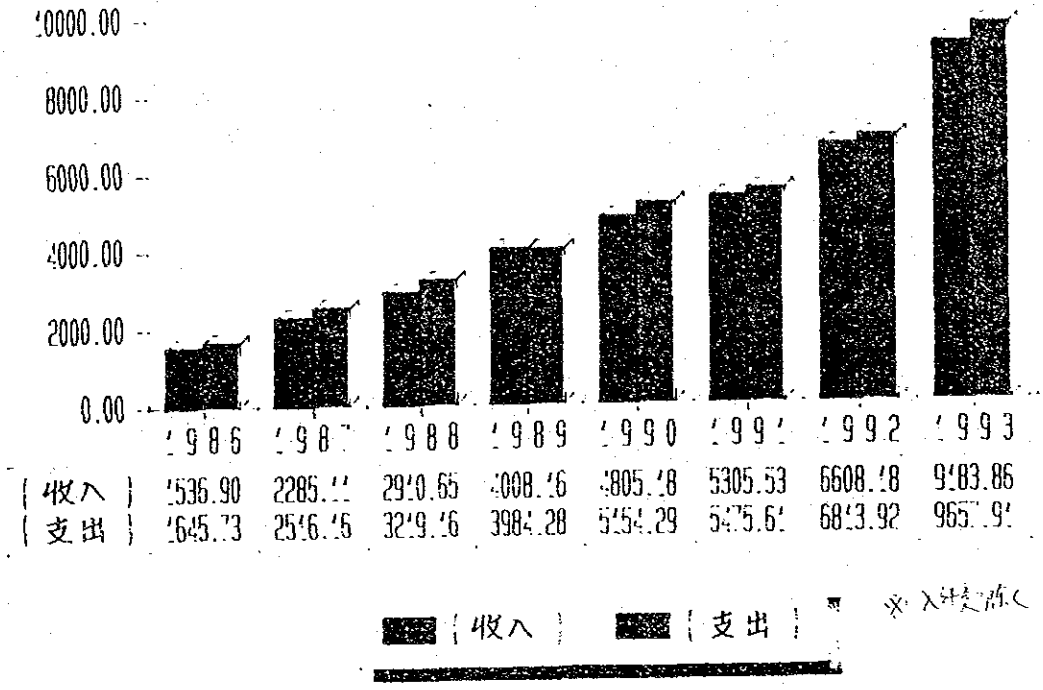

中日友好医院 1986－1993 年人均创收动态

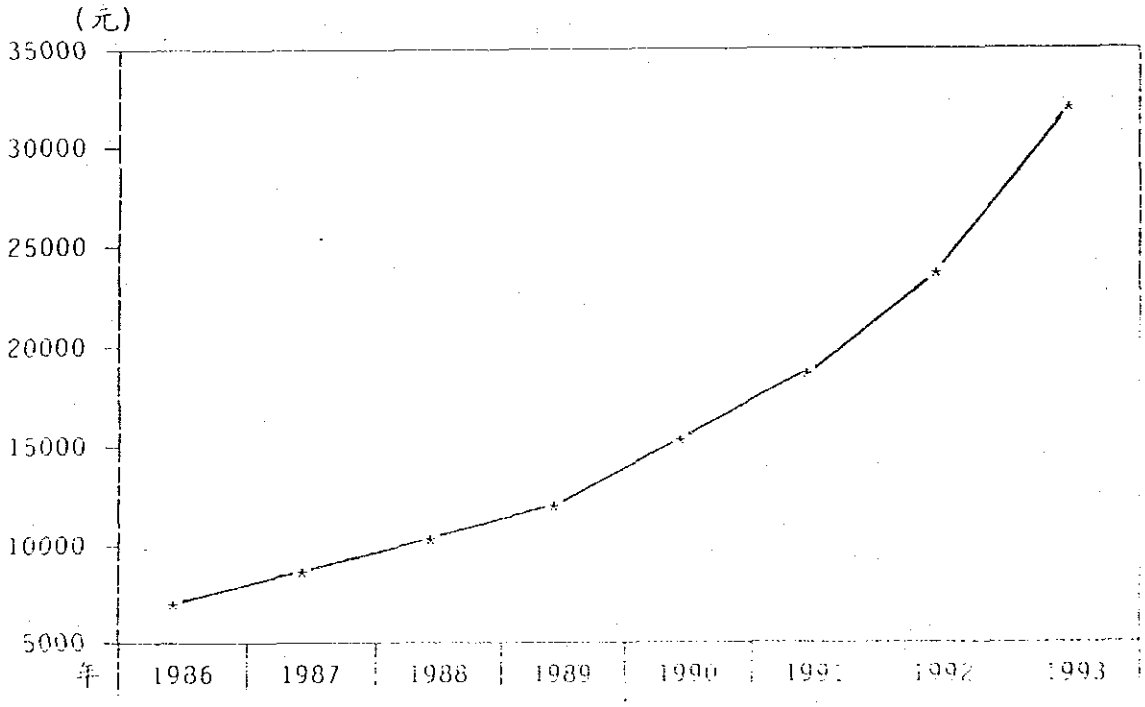

1984年——1993年

名誉称号授予情况

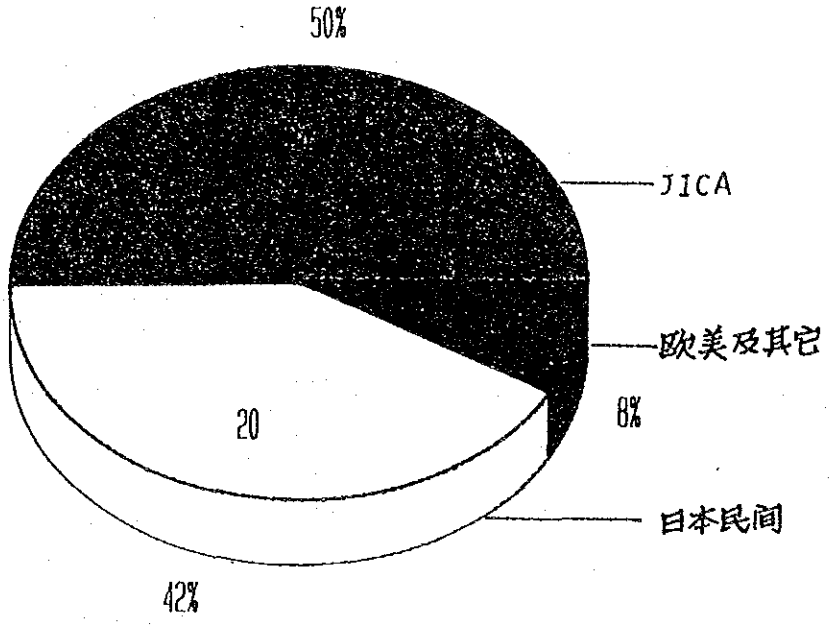

1989年——1992年

国际间学术交流情况

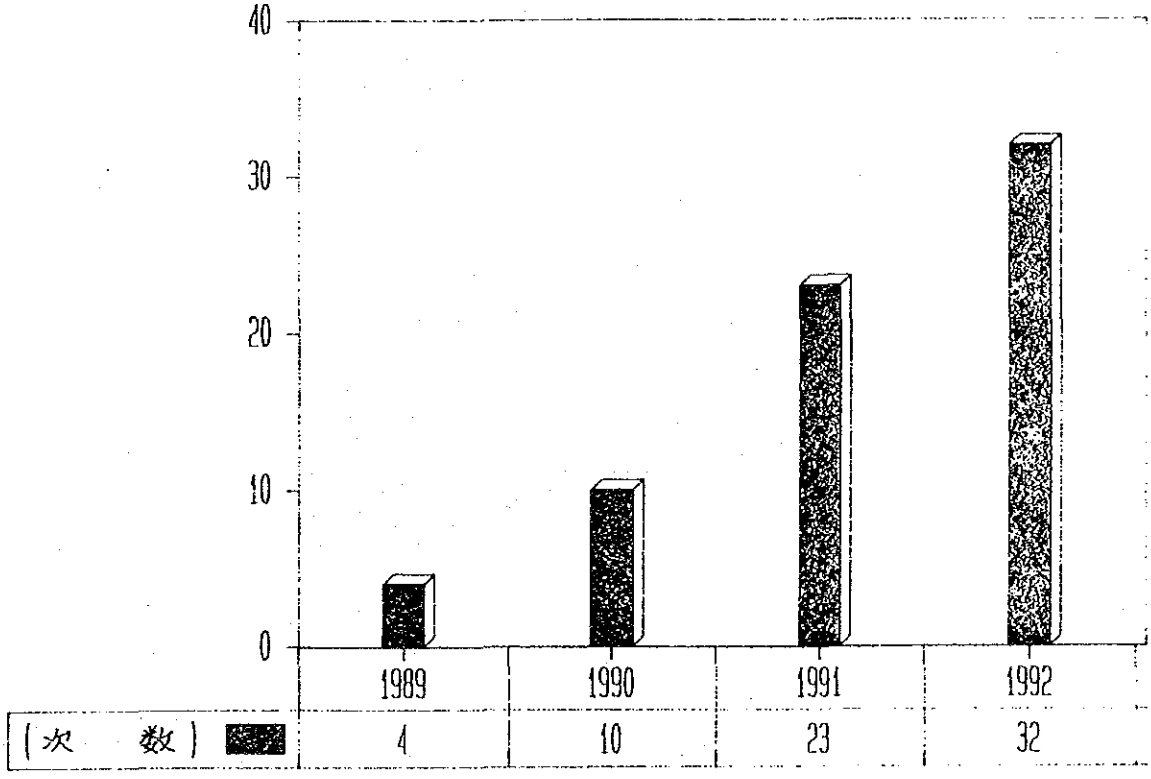

1989年——1992年

派遣各类出国人员情况

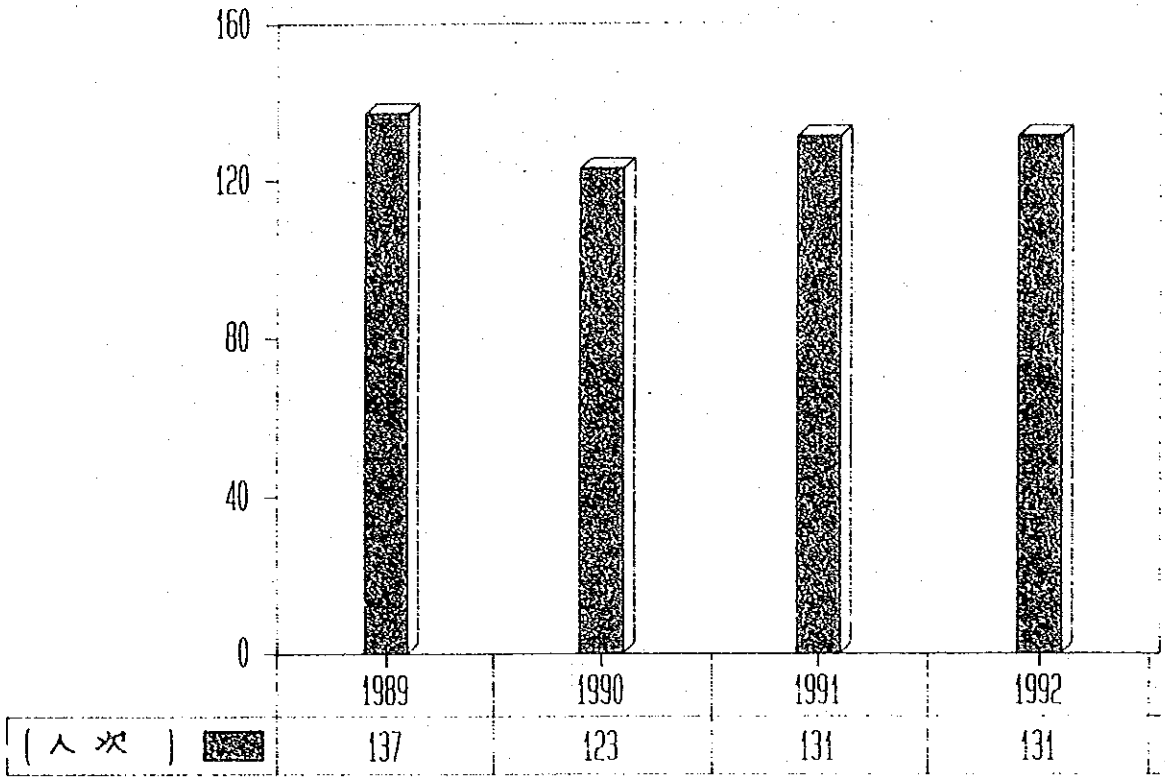

1980年——1992年

赴JICA研修人员构成情况

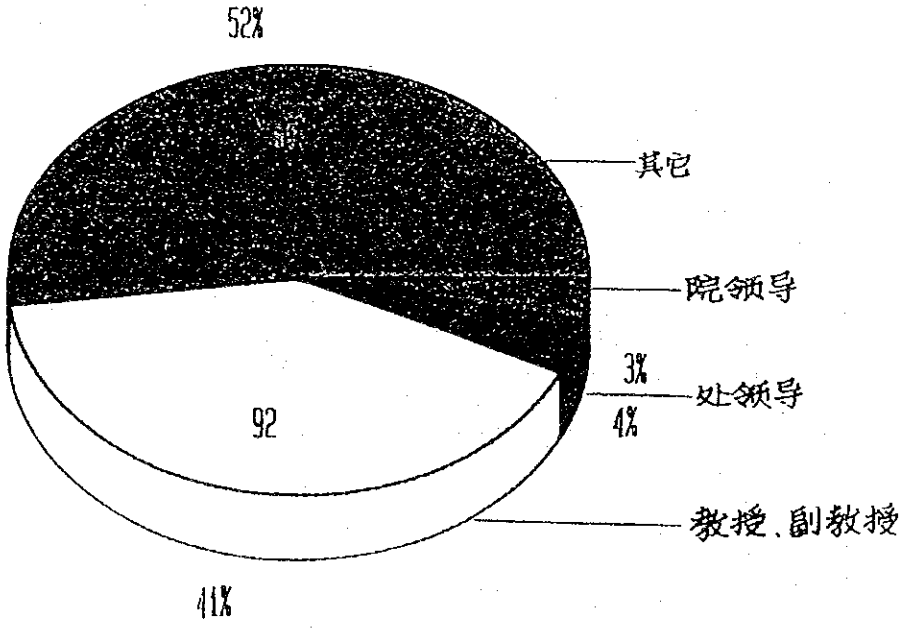

中日友好医院领导机构示意图

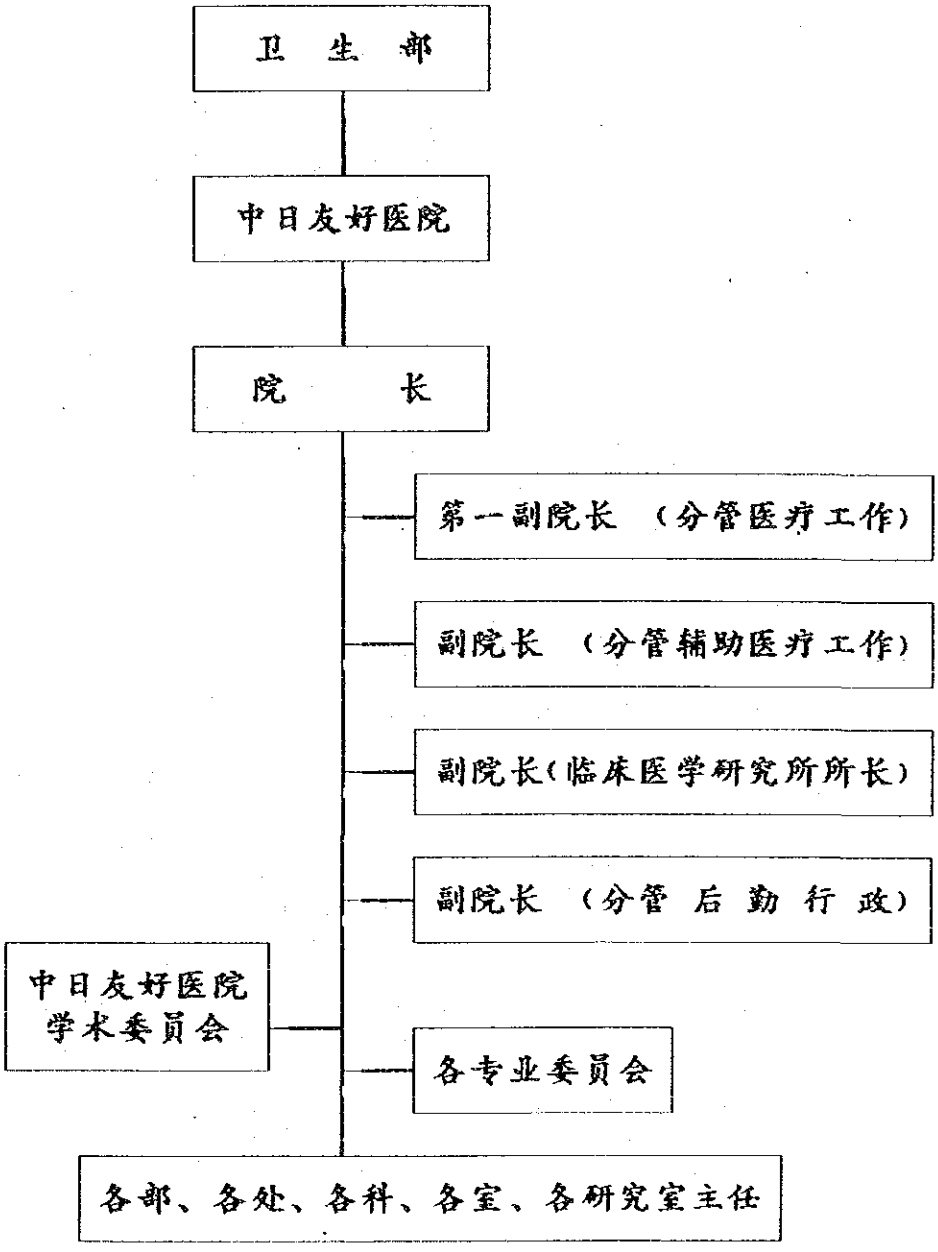

③　中国の医療事情

1991年全国医院机构、床位、人员数

	机构数（个）	床位数（张）	人员数（人）		机构数（个）	床位数（张）	人员数（人）
总　　计	63 101	2 688 600	3 585 398				
县及县以上医院	13 638	1 900 679	2 602 717	麻风病院	49	11 332	2 502
综合医院	9 817	1 375 517	1 904 675	职业病院	49	6 754	7 097
中医医院	2 108	171 885	250 151	肿瘤医院	46	12 550	17 547
医学院校附属医院	194	102 604	182 004	康复医院	64	7 259	6 489
内：中医医院	36	14 261	25 072	口腔医院	52	1 647	6 790
口腔医院	10	678	3 244	眼耳鼻喉科医院	20	2 188	2 799
肿瘤医院	4	1 292	1 972	骨科医院	49	4 926	5 096
传染病院	138	27 269	29 622	中西医结合医院	27	6 985	9 412
精神病院	449	87 762	65 180	其他专科医院	99	11 541	12 867
结核病院	110	28 322	26 190	乡卫生院	48 140	729 152	912 612
妇幼保健院	333	33 325	57 124	其他医院	1 323	58 769	70 069
儿童医院	34	8 813	17 172	内：中医医院	51	2 054	2 151

全国卫生机构、床位数

	1949年	1957年	1965年	1975年	1980年	1985年	1990年	1991年
机构数总计（个）	3 670	122 954	224 266	151 733	180 553	200 866	208 734	209 036
内：医院	2 600	4 179	42 711	62 425	65 450	59 614	62 454	63 101
县及县以上医院	2 600	4 179	5 445	7 757	9 478	11 497	13 489	13 638
疗养院、所	30	835	887	297	470	640	650	642
门诊部、所	769	102 262	170 430	80 739	102 474	126 604	129 332	128 665
专科防治所、站	11	626	822	683	1 138	1 566	1 781	1 818
卫生防疫站	…	1 626	2 499	2 912	3 105	3 410	3 618	3 652
妇幼保健所、站	9	4 599	2 795	2 025	2 610	2 724	2 820	2 854
药品检验所、室	1	28	131	310	1 213	1 420	1 892	1 927
医学科研机构	3	38	94	141	282	323	337	5 349
床位数合计（万张）	8.46	46.18	103.33	176.43	218.44	248.71	292.54	299.19
内：医院	8.00	29.47	76.56	159.82	198.22	222.92	262.41	268.86
县及县以上医院	8.00	29.47	62.12	94.85	119.24	148.71	184.71	190.07
疗养院、所	0.39	6.89	9.84	3.72	6.79	10.62	12.30	12.54

1991年各地区卫生机构、床位数

	机构数（个）				床位数（张）	
	合计	其中			合计	其中：医院
		医院	卫生防疫站	妇幼保健所、站		
总计	209 036	63 101	3 652	2 854	2 991 859	2 688 600
北京	4 970	525	22	17	61 744	58 747
天津	3 397	300	25	17	37 504	35 124
河北	10 647	3 630	211	175	148 107	129 340
山西	6 121	2 602	145	137	107 713	100 590
内蒙古	5 172	1 927	155	122	62 929	59 268
辽宁	7 736	1 979	133	120	200 752	176 365
吉林	4 369	1 352	92	81	92 741	83 826
黑龙江	8 878	1 675	248	186	124 949	113 068
上海	7 554	463	33	23	70 105	63 099
江苏	12 377	2 495	137	114	167 711	148 475
浙江	8 983	3 379	103	87	99 282	89 992
安徽	7 359	3 158	128	109	111 320	98 941
福建	4 867	1 206	91	64	68 985	61 674
江西	5 632	2 308	119	114	92 745	83 190
山东	11 141	2 861	161	146	181 832	164 700
河南	8 639	2 834	190	138	184 862	165 637
湖北	10 509	2 111	122	98	165 219	134 313
湖南	10 557	4 219	146	129	148 735	135 201
广东	9 032	1 906	152	64	129 774	119 079
广西	5 865	1 492	117	85	77 120	71 323
海南	3 154	427	26	20	21 402	20 857
四川	20 403	8 389	254	224	247 178	220 020
贵州	6 908	3 630	104	89	59 168	53 978
云南	6 708	1 928	150	144	87 351	78 382
西藏	1 197	479	80	21	5 397	5 077
陕西	6 433	2 577	125	98	90 156	82 216
甘肃	4 178	1 550	102	94	51 194	47 816
青海	1 184	472	58	48	16 262	15 238
宁夏	1 129	154	29	26	11 118	10 701
新疆	3 937	1 073	194	64	68 504	62 363

1991年卫生部门综合医院社会及经济效益情况

	医院总计	卫生部属	省、自治区、直辖市属	直辖市区、省辖市(地区)属	省辖市区、地辖市属	县属
平均每所医院						
业务收入(万元)	651.7	4 305.6	2 939.0	1 187.0	443.4	297.5
内:门诊收入(万元)	242.2	1 899.5	1 086.8	406.0	204.0	105.2
住院收入(万元)	304.8	1 814.8	1 168.8	535.4	197.1	167.5
差额预算拨款(万元)	53.0	261.1	198.9	84.7	39.8	31.6
专项拨款(万元)	26.2	393.1	162.2	33.8	16.8	10.5
业务支出(万元)	599.1	4 306.7	2 775.5	991.5	441.9	287.0
平均每一诊疗人次医疗费(元)	13.7	26.3	20.8	14.5	12.6	9.5
内:药费(元)	9.4	18.5	14.0	10.0	8.9	6.4
平均每一出院者住院医疗费(元)	564.7	1 737.4	1 234.1	730.5	471.5	354.0
内:药费(元)	309.4	881.4	656.8	396.1	268.5	200.5
检查治疗费(元)	122.9	363.1	268.8	168.0	98.4	74.4
出院者平均每天住院医疗费(元)	38.9	70.3	49.6	41.7	34.2	31.9
年内病人欠费率(%)	1.5	3.3	1.7	1.1	1.7	1.5
平均每一医生每天负担						
诊疗人次(次)	5.3	5.1	5.0	5.3	5.9	5.1
住院人数(人)	2.0	1.5	1.7	2.1	1.8	2.1
药品卫生材料周转天数(天)	67.0	47.0	64.0	59.0	62.0	83.0
平均每床占用专业设备金额(元)	9.315	50 993	27 178	9 282	5 488	3 424

统计范围:卫生部门县及县以上综合医院2654个。

卫生部门综合医院社会及经济效益情况

	1988	1989	1990	1991
医院数(个)	1.744	2 081	2 438	2 654
平均每所医院				
业务收入(万元)	341.4	447.4	484.7	651.7
内:门诊收入(万元)	141.5	168.3	187.8	242.2
住院收入(万元)	180.1	236.2	254.0	304.8
差额预算拨款(万元)	42.1	50.0	47.1	53.0
专项拨款(万元)	19.1	23.4	22.8	26.2
业务支出(万元)	368.0	414.4	468.7	599.1
平均每一诊疗人次医疗费(元)	7.5	9.7	10.9	13.7
内:药费(元)	5.1	6.6	7.4	9.4
平均每一出院者住院医疗费(元)	327.2	432.7	473.3	564.7
内:药费(元)	174.4	232.8	260.6	309.4
检查治疗费(元)	75.4	102.3	104.1	122.9
出院者平均每天住院医疗费(元)	23.0	30.5	33.6	38.9
平均每一医生每天负担				
诊疗人次(次)	6.1	5.4	5.5	5.3
住院人数(人)	2.2	2.1	2.1	2.0
药品卫生材料周转天数(天)	80.0	71.0	65.0	67.0
平均每床占用专业设备金额(元)	4 782	5 784	6 464	9 315

診療費

卫生部门综合医院部分病种出院病人平均住院日和住院医疗费用

		平均住院日(日)			平均住院医疗费(元)		
		总 计	卫生部属	省、自治区、直辖市属	总 计	卫生部属	省、自治区、直辖市属
病毒性肝炎	公费	34.9	36.0	43.4	1 591.6	2 436.9	2 236.3
	自费	20.3	24.1	30.2	642.3	1 158.9	1 215.9
糖尿病	公费	37.2	34.3	44.4	1 267.1	1 698.8	1 905.2
	自费	25.4	30.3	32.0	676.3	1 018.7	1 161.4
急性心肌梗塞	公费	33.2	26.8	47.4	2 097.0	4 206.8	3 523.2
	自费	20.0	23.0	20.1	906.2	3 280.0	1 753.2
大叶性肺炎	公费	15.9	20.5	39.1	604.1	1 440.0	1 376.4
	自费	11.0	15.4	16.6	357.3	1 299.8	837.4
支气管肺炎	公费	15.5	26.4	22.9	550.7	2 366.8	1 094.7
	自费	10.3	21.0	14.1	283.3	3 498.0	518.0
急性胰腺炎	公费	18.3	30.2	25.5	846.4	1 588.4	1 919.6
	自费	12.1	20.2	14.9	442.8	2 213.1	764.7
急性肾小球肾炎	公费	33.7	38.1	29.6	695.1	2 303.0	942.1
	自费	16.9	27.0	21.3	366.6	772.2	421.6
胃癌	公费	30.2	27.8	33.2	2 088.3	3 341.0	3 815.1
	自费	20.4	25.7	27.3	1 046.0	2 787.5	1 832.2
肺癌	公费	42.1	33.5	43.7	2 495.8	5 584.3	3 478.6
	自费	28.2	30.3	33.1	1 268.9	3 525.9	1 885.3
甲状腺腺瘤	公费	15.7	15.3	17.4	568.8	792.2	618.5
	自费	12.2	14.7	14.3	401.5	750.7	528.0
胃及十二指肠溃疡	公费	20.1	26.2	22.1	951.9	2 371.1	1 553.3
	自费	13.6	20.9	18.1	609.3	1 957.7	1 170.6
急性阑尾炎	公费	10.6	8.7	9.4	436.4	703.8	515.0
	自费	9.0	7.4	9.2	336.8	637.4	511.5
胆囊炎及胆结石	公费	21.4	25.8	22.7	1 071.1	2 331.0	1 442.0
	自费	16.8	24.1	19.7	679.8	1 467.9	1 223.3
胫腓骨骨折	公费	39.4	31.6	34.7	1 173.2	2 081.1	1 544.2
	自费	30.6	27.7	36.4	774.6	1 752.7	1 613.8
宫颈癌	公费	23.9	38.0	27.7	852.5	1 845.2	1 683.3
	自费	16.9	39.7	7.6	559.9	709.4	375.5
卵巢囊肿	公费	16.7	17.5	20.3	856.9	972.6	892.8
	自费	14.1	20.1	22.5	512.3	865.9	870.2
剖腹产	公费	12.2	11.6	13.8	700.4	969.2	900.4
	自费	10.5	12.1	11.5	553.7	875.2	866.3
小儿支气管肺炎	公费	9.7	10.3	10.9	290.1	556.5	375.3
	自费	8.0	10.8	9.5	203.6	427.9	294.4
婴儿腹泻	公费	7.1	7.4	8.2	167.1	301.3	220.4
	自费	5.0	7.3	6.7	105.0	227.7	162.4
急性肾小球肾炎(儿科)	公费	18.4	19.6	22.1	483.6	546.1	594.8
	自费	13.6	20.8	19.3	270.6	445.2	422.7

注:公费包括劳保医疗。

基礎的保健指数(1992)

	U5MR	IMR	平均余命	TFR	MMR	GNP US$	識字率	BPI率	人口 mil.	開発指数	医療サイビス へのアクセス 都市	農村
中国	43	35	71	2.2	95	370	73	>90	1,188	.644	100	88
バングラ	127	97	53	4.8	600	220	35	60	119	.309	..	..
カンボジア	184	117	51	4.5	500	200	35	30	9	.307	80	50
インド	124	83	60	3.9	460	330	48	85	880	.382	..	..
パキスタン	137	95	59	6.2	500	400	35	75	125	.393	99	35
ベトナム	49	35	64	3.9	120	240	88	88	70	.514	100	80
ハイチ	133	87	56	4.8	340	370	53	25	7	.354	..	..
ルワンダ	222	131	46	8.5	210	270	50	80	8	.374	..	..
ソマリア	211	125	47	7.0	1100	150	24	20	9	.217	50	15
ケニア	74	51	59	6.3	170	340	69	80	25	.434		40
日本	6	5	79	1.7	11	26,930	..	85	124	.927		

中国　UNICEF基本統計による順位　人口100万以上の 145ヶ国中 79位
UNDP開発指数による順位　173ヶ国中　94位

資料　The State of The World'd Children 1994
Human Development Report 1994
中国衛生年鑑　1992

3-2 保健医療の発展

中国の現在と1950年頃の保健医療状況の比較と変化を以下に示す.

	1950頃	1990	変化
西医師総計	51,736 (1952)	1,058,460	x 20
公衆衛生	532	63,236	x 120
内科	17,703	387,730	x 22
外科	5,127	154,715	x 30
産婦人科	1,760	92,359	x 53
小児科	1,420	56,661	x 40
放射線科	2,640 (1963)	32,397	x 12
中医師総計	306,000 (1952)	362,635	x 1.2
予防センター総数	481 (1952)	5,527 (1991)	x 157
母子センター総数	80 (1949)	333	x 4
医学研究所総数	4 (1947)	335	x 84
研究者総数	300	38,717	x 129
病院総数	2,461 (1949)	41,456	x 17
ベッド数	44,591	1,752,181	x 39
人口	657mil (1960)	1,188mil	x 1.8
人口/医師	8,390	1,300	x 6
人口/看護者	4,050	1,500	x 2.7

3-3 疾病構造 (1991)

	都市部		農村部	
1	悪性腫瘍	(22.4%)	呼吸器疾患	(25.0%)
2	脳血管障害	(21.2)	悪性腫瘍	(16.1)
3	呼吸器疾患	(15.2)	脳血管障害	(15.5)
4	循環器疾患	(14.9)	外傷, 中毒	(12.0)
5	外傷, 中毒	(7.1)	循環器疾患	(10.7)
6	消化器疾患	(4.1)	消化器疾患	(5.3)
7	代謝免疫疾患栄養障害	(1.8)	肺結核	(2.3)
8	泌尿生殖系疾患	(1.6)	新生児疾患	(2.1)
9	新生児疾患	(1.4)	感染症	(1.8)
10	肺結核	(1.2)	泌尿生殖系疾患	(1.4)

3-2, 3-3 資料 China Country Study US Government 1990
Human Development Report 1994
中国衛生年鑑 1992

④　主要総合病院の比較

主要総合病院の比較

（1ベッドあたりの従業員数）

综合医院人员编制比较

项目\ 名称	北京	中日	北大	人民	积水潭	天坛
职工总人数(人)	2191	2867	2521	2022	1851	1895
职工/ 床位(1:)	2.99	2.21	2.43	2.08	2.20	2.47
医师/ 床位(1:)	0.75	0.53	0.65	0.52	0.60	0.72
护士/ 床位(1:)	0.88	0.60	0.67	0.67	0.70	0.78

综合医院规模及建筑设施比较表

项目\ 名称	北京	中日	北大	人民	积水潭	天坛
床 位 数(张)	733	1300	1037	970	843	765
病床使用率(%)	97.00	89.34	90.20	92.20	101.60	93.85
建筑面积/床(M^2)	152.70	82.21	80.70	80.80	90.48	82.35

综合医院教学工作比较表

项目\ 名称	北京	中日	北大	人民	积水潭	天坛
硕士点数(个)	16	13	23	9	21	25
博士点数(个)	3	4	14	8	1	2
硕士人数(个)	18	19	109	45	26	16
博士人数(个)	0	7	65	33	1	2

收支

综合医院经济效益统计数据比较

项目\ 名称	北京	中日	北大	人民	积水潭	天坛
年支出/年收入(%)	97.77	90.47	78.77	90.75	90.19	95.97
人均业务收入(万元) 一人あたりの収入	3.46	2.30	3.76	3.80	3.09	3.25
人均收支结余(万元)	0.23	0.10	0.38	0.35	0.33	0.42

综合医院医疗设备及经济情况比较

项目\ 名称	北京	中日	北大	人民	积水潭	天坛
设备总金额(万元)	10001.40	6776.23	8481.86	9225.46	3126.81	4349.45
设备费/床(万元)	13.64	5.21	8.17	9.51	3.71	5.69
业务收入（万元）	7588.52	6608.19	9490.00	7674.90	5718.00	6156.00

综合医院临床科室情况比较

项目\ 名称	北京	中日	北大	人民	积水潭	天坛
临床科室建制总数(个)	31	49	28	35	26	30
重点临床科室总数(个)	4	4	3	4	6	2
国内先进项目总数(个)	227	215	247	41	188	2

⑤　中日友好病院の組織・配置

中日友好病院の組織

組織機構図：

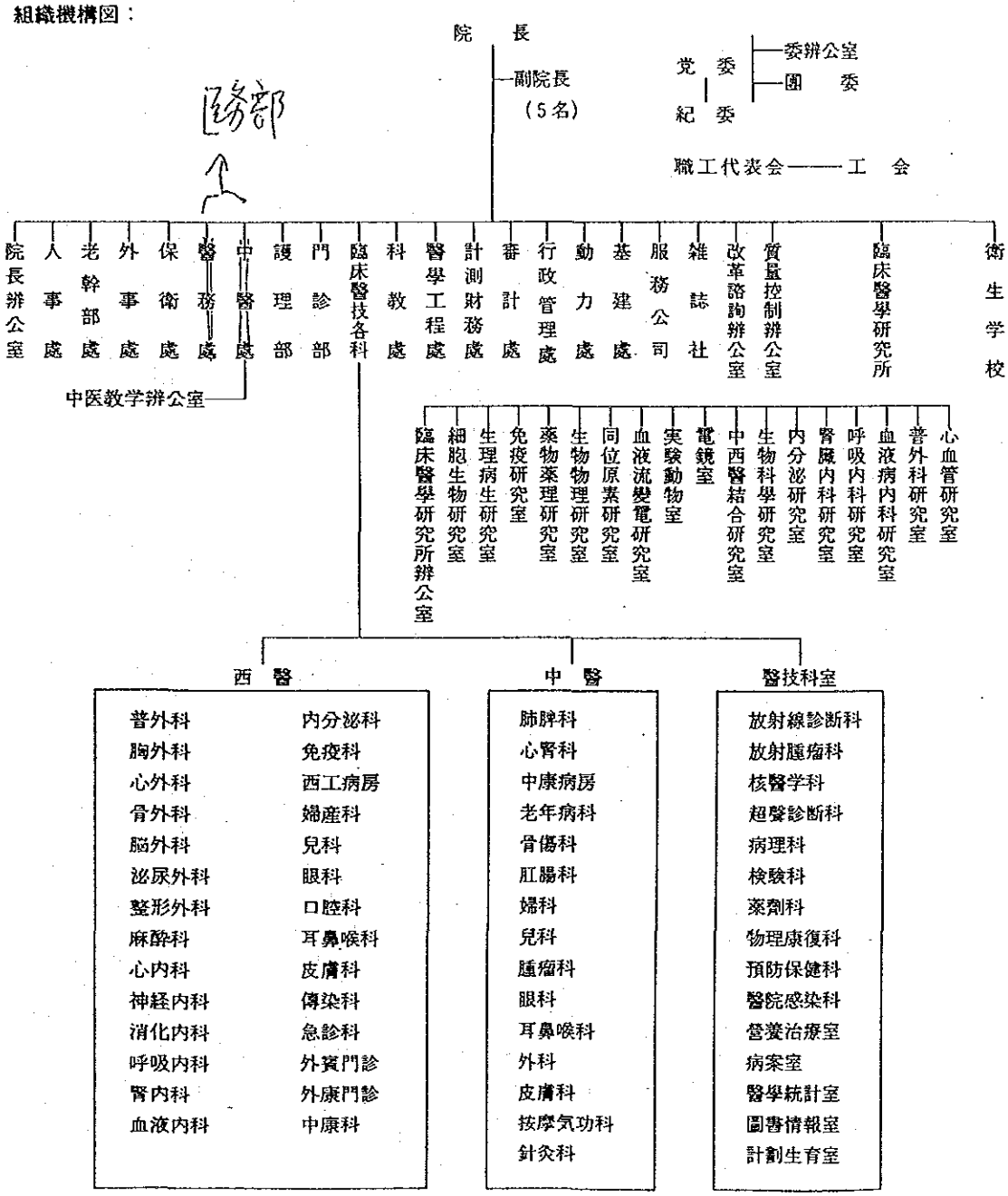

病院平面図

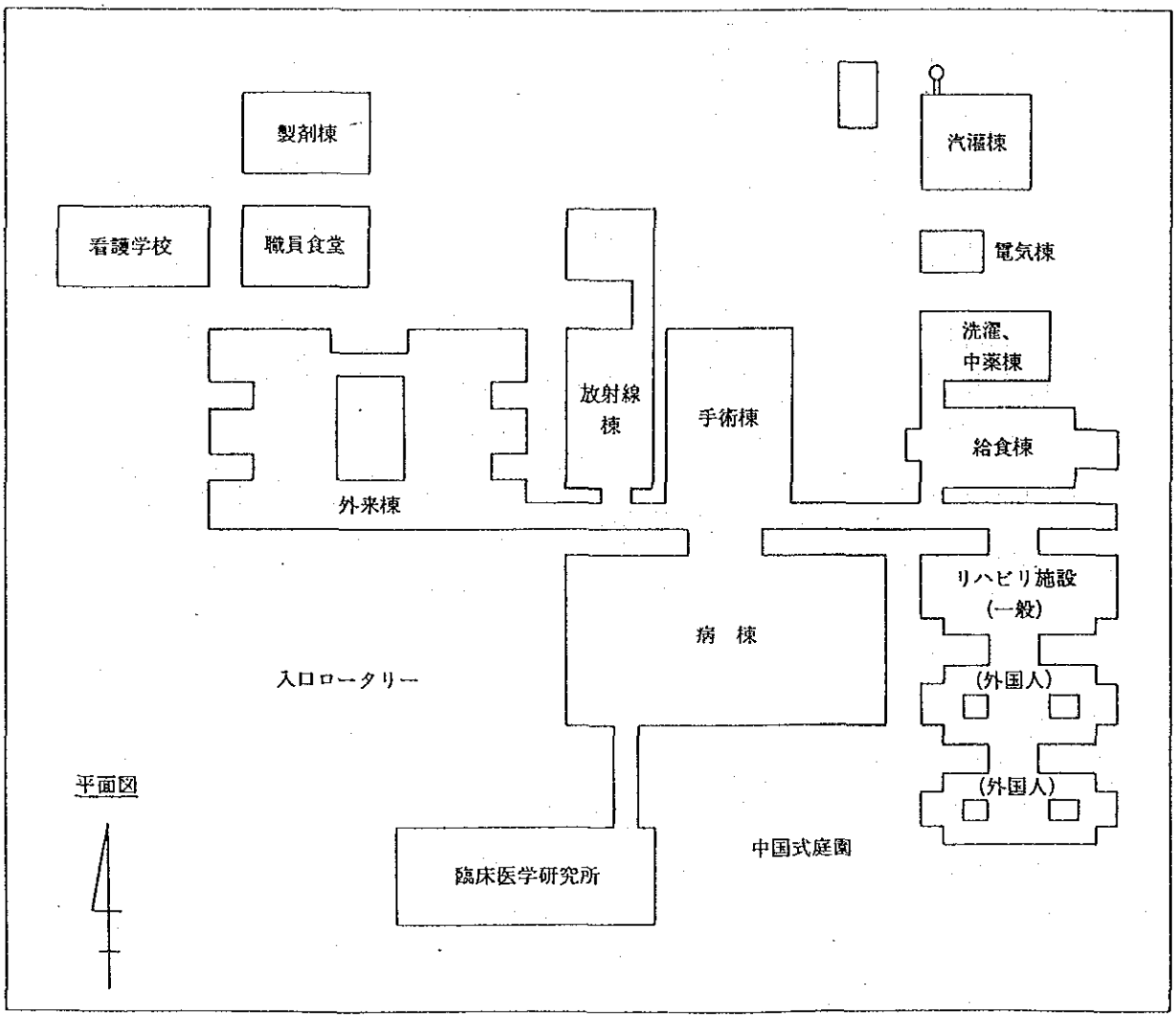
製剤棟
汽罐棟
看護学校
職員食堂
電気棟
洗濯、
中薬棟
放射線
棟
手術棟
給食棟
外来棟
リハビリ施設
(一般)
病　棟
入口ロータリー
(外国人)
(外国人)
平面図
中国式庭園
臨床医学研究所

39

建物の状況

主たる建物の名称	階　　層	延　床　面　積
病房棲	地上14階地下1階	35,069.29m²
康復棲（一般）	地上 6階地下1階	5,649.94m²
康復棲（外国人）	地上 2階	2,387.35m²
康復棲（外国人）	地上 2階	2,130.36m²
門診棲	地上 4階	12,460.13m²
放射綫棲	地上 3階	4,232.29m²
手術棲	地上 5階	5,514.29m²
膳食棲	地上 2階	2,950.44m²
洗衣・中藥棲	地上 1階地下1階	1,336.32m²
電気房	地上 6階	416.71m²
鍋爐房	地上 1階	1,507.73m²
臨床醫学研究所	地上 6階地下1階	6,357.21m²
衛生学校	地上 4階	2,980.01m²

注、1．康復棲ーリハビリテーション棟　2．門診棲ー外来棟　3．鍋爐房ー気缶棟

診療科等の配置

病　　棟		外　　来	
14階	外国人	4階	外国人、歯科口腔外科、耳鼻咽喉科、中医眼科、西医眼科、マッサージ科、
13階	老人科		
12階	中医		
11階	内科	3階	放射線科、手術室、消化器科、針灸科、中医整形外科、中医腫瘍科、検査室、内視鏡室、超音波室、検査科、皮膚科、整形外科、中医婦人科、外科、泌尿器科、中医大腸肛門科、西医産婦人科、
10階	中医外科、脳外科		
9階	消化器内科、循環器		
8階	泌尿器科、一般外科		
7階	西医整形外科、中医整形外科		
6階	胸部外科、呼吸内科、耳鼻咽喉科		
5階	中医眼科、小児科		
4階	ICU，CCU	2階	受付、薬局、処置室、採血室、中医内科、小児科、神経内科、人工透析センター
3階	婦人科、産科、未熟児室、新世児室、分娩室、放射線病室		
2階	管理部門	1階	救急室、小児科救急室、感染症病室、感染症外来、放射線治療室、病歴室、
1階	管理部門		
地下1階	薬剤科		

⑥　中日友好病院の人員

中日友好病院の人員

③各临床科室医师人员结构表 -- (1)

科室		床位数	主任医师		副主任医师		主治医师		住院医师		合计
			A	B	A	B	A	B	A	B	
内科	心内科	43	1	1	5		6	1	7	1	22
	呼吸科	29	3	1	1		2	1	4		12
	消化科	43	2		2	1	4	1	4	1	15
	肾内科	31	1		1	1	2		5	1	11
外科	胸外科	30	1		2	1	3	1	6	1	15
	骨外科	52	1		1	1	7	1	4	1	16
	心外科	30	2		1	1	4		4	1	13
	泌外科	20	1		3	1	3	1	2	1	12
	普外科	85	2	1	2		12	1	12	1	31
妇科	妇科计划生育	35	1		4	1	4	1	2	1	14
	产科	24	1		1	1	1	1	3	1	9
神经科	神内科	37	1		1	1	2	1	5	2	13
	神外科	38	1				3	1	5	1	11
儿科．新生儿		35	2		1	1	6	1	3	1	15
眼科		20	1		2	1	3	1	1	1	10
耳鼻喉科		24	1		1	2	3	1	3	1	12
皮肤科		15	1	1	1		2	2	2	2	11
口腔科		10		2		1	2	4	1	10	20
中医科		45	1		1	1			7		10
甲级病房		44	1		3				6		10
外宾康复科		100	1		5		3		10		19
血液科		20	2		3	1	4		2	1	13
内分泌科		25	2		1	1	4	1	5		14
免疫科		16			1		2	1	4		8
整形科		10				1	1		2	2	6
传染病科		31	1		1	1	1	2	4		10
ICU		18					2		1		3

填报时间 1993 年 5 月

③各临床科室医师人员结构表 —— (2)

科室	床位数	主任医师		副主任医师		主治医师		住院医师		合计
		A	B	A	B	A	B	A	B	
中医肺脾科	53	2	2	4	2	5		5		20
中医心肾科	53	1		2	1	3		6		13
中医肿瘤科	42		1	1	1	3	1	4		11
中医甲级病房(西)	28	1	1	1		1		6		10
中医甲级病房(东)	28	1		2	1	3		2	1	10
中医老年病科	28			1		1	1	6		9
中医骨外科	30			1	2	3	1	5		12
中医肛肠科	15	1			1		1	3	2	8
针灸科	12	1	1	1		1	2	2	2	10
按摩科	8		1		1	1	1	5	6	15
中医外科	15			1		2	1	4		8
中医妇科	28		1	2	2	1	1	5	1	13
中医儿科	18		1	1	1	3	1	2		9
中医五官科	24			1	2	1	2	3		9
中医皮科	8	1	1			1		3	1	7
合计	1300	41	15	64	36	123	38	187	49	553

填报时间 1993 年 5 月

④各临床科室护理人员结构表 —— (1)

科别名称	床位数	主任护师	付主任护师	主管护师	护师	护士	合计
西医妇科	35			1	6	10	17
西医产科	24			2	6	14	22
重症监护	18				4	18	22
肾内科	31				4	10	14
西医儿科 中医儿科	35 18			1	8	13	22
中医妇科 中医五官科	28 24			1	3	12	16
呼吸内科 耳鼻喉科	29 24		1		4	9	14
胸外科 成形科	30 10				2	12	14
西医骨科	52				2	11	13
中医骨科 中医肛肠科	30 15			2	1	11	14
普外科西	53				1	14	15
中医外科 普外科东	15 32				2	11	13
消化内科	43			1	3	12	16
血液科 心内科	20 43				5	13	18
西医皮科 神经内科	15 37			1	4	11	16
中医皮科 神经外科	8 38			1	2	11	14
中医心肾科	53			1	3	15	19
中医脾肺科	53			1	3	13	17

填报日期：1993年

④各临床科室护理人员结构表 --- (2)

科别	床位数	主任护师	付主任护师	主管护师	护师	护士	合计
中医甲级西	28				5	7	12
中医甲级东	28				6	7	13
口腔科 心外科	10 30				1	13	14
中医老年科	28			2		11	13
高干病房东	22				5	9	14
高干病房西	22			1	8	6	15
泌尿外科	20				3	12	15
免疫科 内分秘科	16 25			1	6	6	13
中康病房	45			1	2	10	13
中医肿瘤科	42			1	2	10	13
外康一层	50				3	7	10
外康二层	50				8	6	14
传染科	31			2	1	10	13
西医眼科 针灸,按摩科	20 20			1	4	6	11
合计	1300		1	21	117	340	479

填报日期: 1993 年 5

④门诊护理人员结构表 —— 附表(1)

科别	主任护师	付主任护师	主管护师	护师	护士	合计
西医内科				2	3	5
西医外科			1	3	1	6
中医外科				1		1
中医脾肺				1		1
中医心肾			1			1
神经内科			1			1
西医皮科				1	1	2
西医眼科				2	1	3
中医妇科				1		1
西医妇产科			1	4		5
肛肠科			1	1		2
泌尿外科				1		1
针灸科				1		1
肿瘤科				1		1
按摩科			1			1
中医五官科				1		1
耳鼻喉科					1	1
口腔科			1	7		8
中西医儿科				2	5	7
总计			7	29	12	48

填报日期：1993.1

④其他科室护理人员结构表 —— 附表(2)

科别	主任护师	付主任护师	主管护师	护师	护士	合计
护理部		2	12	9	7	30
门诊部办公室		1	5	7	4	17
中心手术室			1	11	20	32
急诊室			2	9	15	26
中心供应室			1	10	9	20
住院处			3	2	7	12
地段保健			7	6	1	14
外宾门诊			1	9	8	18
门诊手术室			1	3		4
放诊科		1	1	2	1	5
放疗科			1	1		2
核医学					1	1
病理科				1		1
物理康复科				1		1
麻醉科			1	1		2
中心治疗室			1	4	3	8
眼科中心			1	3	5	9
血净中心			1	7	7	15
感染科			1	2	1	4
院办公室				1		1

填报日期：1993

④其他科室护理人员结构表 —— 附表(3)

科别	主任护师	付主任护师	主管护师	护师	护士	合计
人事处				1		1
外事处					1	1
医务处					1	1
科教处					1	1
老干部处					1	1
教学办公室				1		1
计财处					1	1
改革办公室				1	1	2
行管处				1	1	2
党办				1	1	2
团委					1	1
工会				1		1
计生办					1	1
临研所			1	1		2
卫校		1	4	3	1	9
医工处				1		1
服务公司					1	1
康复医学会					1	1
合计		5	45	100	102	252

填报日期：1993.1

⑤医技科室专业人员结构表

科别		正主任师	付主任师	主管	师	士	合计
检验科	临检	1		4	9	10	24
	生化	1	1	2	7	2	13
	血清			2	1	1	4
	细菌	1	1	2	4	1	9
	免疫	1	1	1	1	1	5
	血库		1	1	4	1	7
	小计	4	4	12	26	16	62
药剂科	西药房		2	6	24	18	50
	中药房			4	5	28	37
	制剂室			3	6	10	19
	小计		2	13	35	56	106
放射诊断		5	3	13	13	23	57
放射治疗		1	5	6	5	8	25
临床病理科		2	2	2	9	2	17
核医学科		1	2	2	4	3	13
超声波室			4	6	7	7	23
感染科		1		1	2	1	5
营养室		1	2		3	46	52
理疗科		1	3	6	4	6	20
病案室			1	4	7	41	53
预防保健科			2	10	9	1	22
住院处				3	3	6	12
计算机室			2	1	5		8
图书情报室			1	3	12	2	18
统计室		1			4	6	11
健康教育				3	6	1	10
合计		17	33	85	154	225	514
说明							

填报时间

⑦　臨床医学研究所の責任者名

臨床医学研究所の責任者名

临床医学研究所水处理机情况表

	型号		安装科室	科室保管人	职务
09098	WA-73	1988年	外科实验室(1层)	林彤	主治医师
07469	WA-52	1984年	免疫实验室(2层)	赵武述	主任医师、室主任
00473	WA-52	1984年	细胞生物室(1层)	潘子昂	付研究员、付室主任
00953	WA-52	1984年	生化实验室	周天红	助理研究员
01163	WA-73	1988年	生化实验室	胡清华	主管技师

[注]核实为5台现场调查人陈强

中華人民共和国中日友好病院プロジェクトアフターケア調査団報告書

平成6年9月

国際協力事業

105
90.7
MCI