

アマゾン地域  
邦人移住地営農統計表

海協連、アマゾン支部

1960年12月31日現在

アマゾン地域

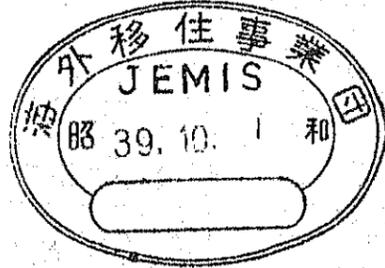
邦人移住地 営農統計表

JICA LIBRARY



1022012C73

27096



海協連、アマゾン支部

国際協力事業団

|          |         |     |
|----------|---------|-----|
| 受入<br>月日 | 84.7.20 | 703 |
| 登録No.    | 27098   | EA  |

91.8

74.7.10  
74.7.10

邦人入植地営農統計表について

1. 本統計調査は毎年度末当移住あっせん部において実施しているものあり、1960年1月1日より今年12月末日までを調査期間としている。
2. 本諸統計は戦後の計画移住地を調査対象としたものであって、従って直轄当部と関係のないトメアヌー植民地、ベレン近郊入植者又はアマゾン河中流のジュート栽培者などの旧移住者(その数は移住者と言われ<sup>合</sup>はれていない)は全般的な邦人移住者の農業生産及び経済状態から云えば後者の方が前者よりも優位にあることより認められる。従って本表がアマゾン地域入植邦人の全貌を顯示しているものではないことを附記しておく。
3. 統計の対象となっている植民地は未だ経済基盤の確立していない植民地であるが、これは当移住あっせん部の移住者の定着安定するまでの期間の育成指導を立寄としているからである。
4. 調査方法は当移住あっせん部職員をして直接戸別訪問の上調査せしめた資料を集計したものである。
5. 営農状況を調査するに動態的把握のため一年間の営農収支を靜態的把握のため年度末現在の調査現況を調査した。他の調査方法も考えらるべきであらうが除々に充實なものに改良して行きたいと念願している。

昭和三十六年十月十二日

ジヤミツクベレン移住あっせん部

部長代理 越 知 栄

目 次

- I. 概 括 の 部
- II. 営 農 収 支 の 部
- III. 賦 産 の 部
- IV. 組 合 の 部
- V. 参 考 資 料

I. 概 括 の 部

|       |         |
|-------|---------|
| 才 1 表 | 人 員 構 成 |
| 才 2 表 | 年 令 構 成 |
| 才 3 表 | 出 身 県   |
| 才 4 表 | 耕 地 面 積 |

調査対象となった21入植地はアマゾン地<sup>域</sup>三州四直轄領に亘って散在し、各地域の食料補給及び一般農産振興に貢献している。即ち各植民地と市場の関係を示すならば次の如くなる。

| 入植地名     | 市場     | 市人口      |
|----------|--------|----------|
| タイアーノ    | ボアビスタ市 | 28,544人  |
| トレゼ      | ボルトベリョ | 76,895人  |
| キナリー     | リオブランコ | 50,226人  |
| ベラ、ビスタ   | マナウス   | 184,059人 |
| F.サーレス   | "      | "        |
| モンテ、アレブレ | "      | "        |
| グワマ      | ベレン    | 338,012人 |
| P.カルバーリョ | "      | "        |
| マッピー     | マカパ    | 43,052人  |
| マサゴン     | "      | "        |
| ロザリオ     | サンルイス  | 168,613人 |

慢性的食糧不足はアマゾン全体に共通する悩みであって特にマナウス市の食糧不足は深刻であるが、各地入植地の農産物供給はその面で供するに大きき。

各入植地の総世帯数246家族、世帯人員数1,512人で、戸6,1人となっている。平均構成は4.0才以下が7

%を占めており全体として若く構成といえる。伯国=世がすでに199人/割強を占めており降々に新陳代謝が行われつつある次第である。

北伯に限らず青年の結婚難は各入植地共通の悩みであるが本調査対象となる若年未婚者の性別比率をみると男/女1人に対して女54人であり、2.6対1となっている。

入植者を出身県別にみると東北、九州地方が圧倒的と異なり、これは伝統的なものであろう。東北人のねぼり、九州人の気質は赤道直下の地を変えて発揮しおており、たのもしく限りである。



表1 人員構成

| 州<br>社       | 項目<br>植地名      | 世帯数<br>(1) | 世帯<br>人員<br>(2) | 平均<br>世帯人員<br>(3) | 性別人員     |          |                  | 労働力人員 *1        |                       |                 | 伯国<br>二世数<br>(4) | 成年未婚者性別数 *2 |           |                   |
|--------------|----------------|------------|-----------------|-------------------|----------|----------|------------------|-----------------|-----------------------|-----------------|------------------|-------------|-----------|-------------------|
|              |                |            |                 |                   | 男<br>(4) | 女<br>(5) | 男比<br>(%)<br>(6) | 労働<br>人員<br>(7) | 一戸<br>世帯<br>人員<br>(8) | 世帯<br>人員<br>(9) |                  | 男<br>(10)   | 女<br>(11) | 男比<br>(%)<br>(12) |
| KU<br>BRANCO | 7(7-1)         | 9          | 58              | 6.4               | 34       | 24       | 70.6             | 29              | 32                    | 50.0            | 11               | 8           | 3         | 37.5              |
| ROK<br>NUNIA | 16-セテ<br>マコマコ  | 21         | 126             | 6.0               | 65       | 61       | 73.3             | 60              | 21                    | 47.6            | 26               | 3           | 2         | 66.7              |
| ACRE         | キナ<br>ハ        | 12         | 86              | 7.2               | 48       | 38       | 79.2             | 41              | 34                    | 47.7            | 3                | 6           | 3         | 50.0              |
| AMA<br>ZUNAS | セコ<br>エマ<br>セマ | 26         | 151             | 5.8               | 83       | 68       | 81.9             | 52              | 32                    | 54.3            | 39               | 25          | 9         | 36.0              |
|              | セマ<br>マコ       | 38         | 244             | 6.4               | 135      | 109      | 80.7             | 131             | 34                    | 53.7            | 7                | 23          | 10        | 43.5              |
|              | マコ<br>マコ       | 42         | 280             | 6.7               | 157      | 123      | 78.3             | 146             | 35                    | 52.1            | 51               | 30          | 14        | 46.7              |
| PARA         | マコ<br>マコ       | 49         | 300             | 6.1               | 163      | 137      | 84.0             | 174             | 36                    | 58.0            | 37               | 11          | 7         | 63.6              |
|              | マコ<br>マコ       | 14         | 82              | 5.9               | 52       | 30       | 57.7             | 47              | 34                    | 57.9            | 6                | 15          | 2         | 13.3              |
| AMAPA        | マコ<br>マコ       | 9          | 49              | 5.4               | 30       | 19       | 63.3             | 24              | 26                    | 47.0            | 8                | 7           | 0         | 0.0               |
|              | マコ<br>マコ       | 7          | 25              | 3.6               | 18       | 7        | 41.2             | 14              | 20                    | 56.0            | 1                | 2           | 1         | 50.0              |
| MARA<br>NIAO | マコ<br>マコ       | 19         | 111             | 5.8               | 64       | 47       | 73.4             | 56              | 29                    | 50.5            | 0                | 11          | 3         | 27.3              |
| 合計(平均)       |                | 246        | 1512            | 6.1               | 849      | 663      | 78.1             | 804             | 33                    | 53.2            | 199              | 141         | 54        | 38.3              |

\* 1 労働力人員は15才以上50才未満の者。  
 \* 2 成年未婚者は15才以上の人数は18才以上~50才未満の年齢者

米名表 年令構成

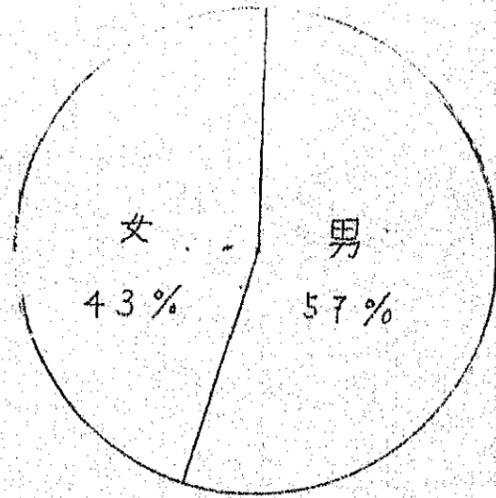
| 州<br>名               | 項目<br>種別 | 年令構成      |             |             |             |            |             |           | 総計   | 平均年令 |
|----------------------|----------|-----------|-------------|-------------|-------------|------------|-------------|-----------|------|------|
|                      |          | 60才<br>以下 | 50才~<br>60才 | 40才~<br>50才 | 30才~<br>40才 | 20才<br>30才 | 10才~<br>20才 | 10才<br>以下 |      |      |
| RIO<br>FRANCO<br>ROU | タ(ア-)    | 0         | 4           | 5           | 4           | 11         | 15          | 16        | 55   | 21.5 |
| DONIA                | セ(ア-)    | 4         | 3           | 9           | 21          | 12         | 27          | 50        | 126  | 15.9 |
| ACRE                 | キ(ア-)    | 2         | 4           | 13          | 7           | 5          | 32          | 23        | 86   | 22.5 |
| AMAZO<br>NAS         | ハ(ア-)    | 6         | 12          | 15          | 19          | 33         | 31          | 35        | 151  | 24.2 |
|                      | イ(ア-)    | 9         | 6           | 32          | 29          | 35         | 80          | 54        | 244  | 22.5 |
|                      | エ(ア-)    | 5         | 19          | 23          | 28          | 50         | 78          | 75        | 280  | 22.3 |
| PARÁ                 | ク(ア-)    | 4         | 19          | 21          | 31          | 54         | 90          | 74        | 300  | 23.5 |
|                      | カ(ア-)    | 0         | 6           | 12          | 6           | 14         | 29          | 15        | 82   | 24.2 |
| AMA<br>PA            | コ(ア-)    | 1         | 5           | 5           | 3           | 12         | 11          | 12        | 49   | 24.3 |
|                      | ク(ア-)    | 0         | 2           | 1           | 6           | 4          | 7           | 5         | 25   | 24.6 |
| MARA<br>MAO          | ク(ア-)    | 3         | 4           | 10          | 18          | 16         | 32          | 29        | 111  | 21.6 |
| 合計                   |          | 34        | 54          | 162         | 167         | 246        | 432         | 387       | 1512 |      |
| 年令構成比                |          | 2         | 6           | 11          | 11          | 16         | 29          | 25        | 100  |      |



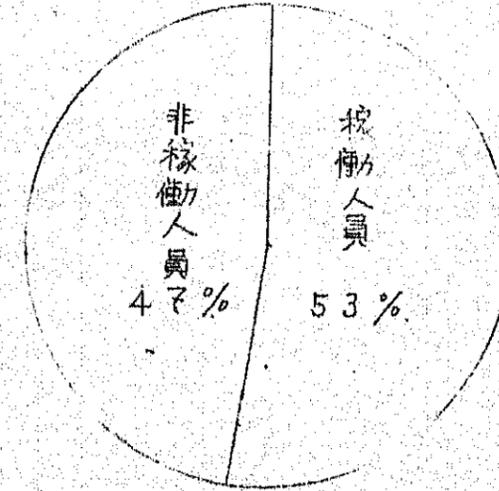
第4表 耕地面積

| 州名            | 項目               | 所有地<br>面積 | 耕作地<br>面積 | 利用状況      |            |            |
|---------------|------------------|-----------|-----------|-----------|------------|------------|
|               |                  |           |           | 耕作地<br>面積 | 短期耕作<br>面積 | 短期耕作<br>面積 |
|               |                  | ha        | ha        | ha        | ha         | ha         |
| RIO<br>BRANCO | 97-1             | 225       | 119       | 11        | 10         | 42         |
| RON<br>DUNIA  | 112-1<br>21-20   | 720       | 449       | 21        | 101        | 55         |
| ICRE          | 4-11             | 360       | 73        | 29        | 27         | 66         |
| AMAPÁ         | 2-29             | 1,348     | 401       | 43        | 274        | 80         |
| ZUNAS         | 172-21<br>1-17   | 950       | 242       | 127       | 82         | 51         |
|               | 2-7<br>ILTV      | 2,460     | 1,299     | 149       | 100        | 254        |
| PARA          | 27-2             | 1,371     | 491       | 36        | 181        | 82         |
|               | 10-12<br>110-112 | 1,400     | 90        | -         | -          | -          |
| AMAPÁ         | 240-<br>245-5    | 580       | 268       | 14        | 167        | 126        |
|               |                  | 199       | 24        | 16        | 12         | 15         |
| MARU<br>NHAD  | 1211-1           | 600       | -         | 88        | -          | -          |
| 合計            |                  | 10,213    | 3,506     | 534       | 954        | 771        |

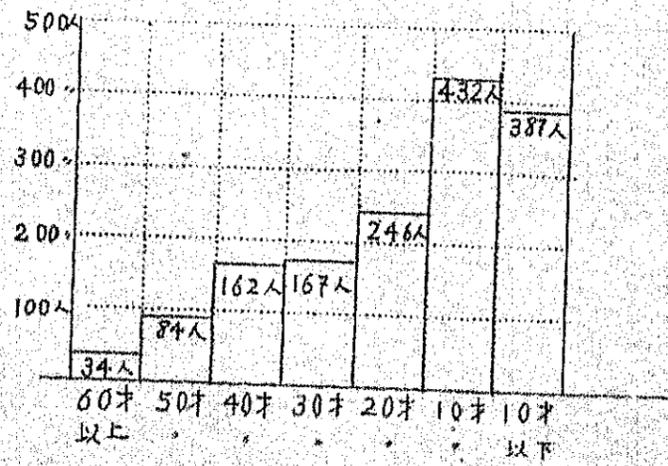
全入植地、男女性別 %



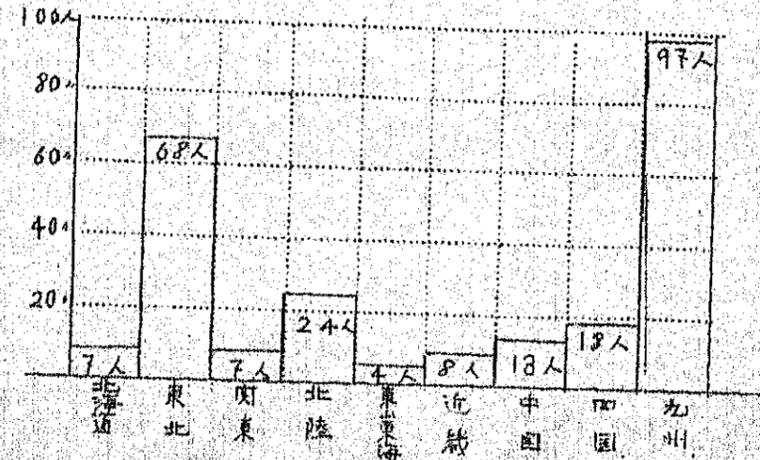
全入植地総人員に対する稼働人員 %  
稼働人員は満15才以上の50才未満



全入植地年齢構成



全入植地出身県別戸数



## Ⅱ、 営農収支の部

|          |          |
|----------|----------|
| 才 1 表    | 営農総収支    |
| 才 2 表    | 営農収支分析   |
| 才 3 表    | 農畜収入明細調  |
| 才 3 表の1  | 短期生作物収入調 |
| 才 3 表の1' | 〃 収穫量調   |
| 才 3 表の2  | 永年生作物収入調 |
| 才 3 表の2' | 〃 収穫量調   |
| 才 3 表の3  | 家畜収入調    |
| 才 4 表    | 総経費明細調   |

入植地営農型態としては永年作物主体とした有畜農業を生計の基盤とすることが最終の理想図であろう。しかしなが現状では邦人入植者の収入統計の70%が短期作物収入に依存しており、その他永年作物収入11.2%、家畜収入18.8%となっている。短期作物の収入の内野菜収入は54.7%を占めるが、各入植地共に永年生作物が主体となるまで、この数字の数字の傾向は改まるまい。

永年作物収入の最も多いのはバクガイスタ植民地である。この入植地の永年作物収入と短期作物収入との比率は一対一となっている。この地区は、かつて、評論家大宅壯一氏が「緑の地獄」と評して話題をよいた土地であるが今は昔物語となった。

営農收支調査の中、栽培経費には肥料代、種苗代、人件費等が永年作物に消費されるにもかゝりも含まれている。この種の経費はそれと対応する収入の時期がずれてくるのであるが調査が複雑化するに依り、金額を今期の支本として計上してある。

表1 農業總收支 (單位 CR#)

自 1960年1月1日 至 12月31日

| 項<br>目<br>名   | 農 業 收 支      |             |                    |                 | 總 收 入      |            |            |               |
|---------------|--------------|-------------|--------------------|-----------------|------------|------------|------------|---------------|
|               | 農業租收入<br>(1) | 農業支出<br>(2) | 農業收入<br>①-②<br>(3) | 一戸平均農業收入<br>(4) | 總收入<br>(5) | 總経費<br>(6) | 純益<br>(7)  | 一戸平均純益<br>(8) |
| BRANCO        | 717-         | 1162.100    | 136.290            | 1.025.810       | 113.978    | 不詳         | 不詳         | 不詳            |
| UN-<br>DONIA  | トビテ<br>エツアロ  | 6.743.105   | 1.933.640          | 4.809.465       | 229.022    | 6.909.765  | 5.748.914  | 1.160.851     |
| ALRE          | キナリ          | 1.317.000   | 297.910            | 1.019.090       | 84.924     | 1.467.000  | 1.396.210  | 70.790        |
| IMA-<br>ZONAS | ベウ<br>グイスタ   | 5.387.100   | 2.174.662          | 3.212.438       | 123.555    | 6.669.915  | 5.314.436  | 1.355.479     |
| "             | エスビオ<br>サーラス | 2.310.291   | 1.094.146          | 1.216.145       | 32.003     | 2.660.291  | 3.852.976  | - 1.192.685   |
| ARA           | モンテ<br>アグレ   | 8.222.195   | 1.981.252          | 6.240.943       | 162.879    | 9.184.765  | 7.435.327  | 1.750.438     |
| "             | ゲワマ          | 11.137.668  | 3.677.364          | 7.460.304       | 152.251    | 11.874.518 | 8.423.393  | 3.451.125     |
| "             | パエス<br>ガルグアゴ | 0           | 152.100            | - 152.100       | - 10.864   | 0          | 2.176.800  | - 2.176.800   |
| MAPA          | マロポー         | 2.897.090   | 366.229            | 2.530.861       | 281.206    | 2.972.590  | 1.647.838  | 1.314.752     |
| "             | マロゴン         | 830.514     | 155.585            | 674.929         | 96.418     | 849.514    | 574.365    | 275.149       |
| ARA-<br>NHÃO  | ロチリス         | 60.405      | 1.088.352          | 1.027.947       | 54.102     | 60.405     | 1.910.147  | - 1.849.742   |
| 合 計<br>(平均)   |              | 40.667.468  | 13.057.530         | 27.609.938      | 172.239    | 42.649.763 | 38.490.406 | 4.059.357     |





收支分析

| 總         |           | 經 費                      |            |         | (B)        | (A-B)      | (B-B)     |
|-----------|-----------|--------------------------|------------|---------|------------|------------|-----------|
| 農 業       |           | 種 費                      | 其          | 一 般 經 費 | 經 費 總 計    | 農 畜 收 益    | 稅 益       |
| 栽 培 經 費   | 畜 產 經 費   | 或 他 價 却 費<br>(地 設 備 農 具) | 小 計 (A)    | 利 子 支 拂 | 生 計 費      | CR#        | CR#       |
| 114,950   | 840       | 20,500                   | 136,290    | 不 詳     | 不 詳        | 不 詳        | 不 詳       |
| 1,186,897 | 519,933   | 226,810                  | 1,933,640  | 245,035 | 3,570,209  | 4,809,465  | 1,180,851 |
| 156,840   | 76,110    | 64,860                   | 297,910    | 0       | 1,098,300  | 1,019,090  | 70,790    |
| 1,958,062 | 5,400     | 211,200                  | 2,174,662  | 3,000   | 3,138,774  | 3,212,438  | 1,355,479 |
| 855,096   | 10,050    | 229,000                  | 1,094,146  | 47,403  | 2,711,427  | 1,216,145  | 1,192,685 |
| 932,122   | 736,400   | 312,730                  | 1,981,252  | 0       | 5,454,075  | 6,840,943  | 1,750,438 |
| 3,109,431 | 205,123   | 362,810                  | 3,677,364  | 209,569 | 4,636,460  | 7,460,304  | 3,351,125 |
| 0         | 0         | 152,100                  | 152,100    | 0       | 2,024,700  | 2,176,800  | 2,176,800 |
| 267,219   | 61,300    | 37,710                   | 366,229    | 78,380  | 1,213,229  | 2,530,861  | 1,314,752 |
| 93,875    | 52,950    | 8,760                    | 155,585    | 7,200   | 411,580    | 674,929    | 275,149   |
| 259,632   | 49,320    | 79,400                   | 1,088,352  | 0       | 821,775    | 1,027,947  | 1,849,742 |
| 8,934,124 | 1,717,426 | 2,059,800                | 13,057,430 | 590,587 | 25,078,579 | 27,609,938 | 4,059,357 |

表3 畜産収入明細 (単位 CR#)

| 州              | 項目                        | 短期作収入         |           |           |            | 永年作収入         |        |         |           | 家畜収入          |           |           |
|----------------|---------------------------|---------------|-----------|-----------|------------|---------------|--------|---------|-----------|---------------|-----------|-----------|
|                |                           | 販売高           | 在庫高       | 自家消費高     | 計          | 販売高           | 在庫高    | 自家消費高   | 計         | 販売高           | 自家消費高     | 計         |
|                |                           | (現金収入)<br>CR# | CR#       | CR#       |            | (現金収入)<br>CR# | CR#    | CR#     |           | (現金収入)<br>CR# | CR#       |           |
| RIO-<br>BRANCO | タイー                       | 485,430       | 27,500    | 357,220   | 870,150    | 70,600        | 0      | 15,900  | 106,500   | 85,700        | 99,750    | 185,450   |
| RON-<br>DUNIA  | トピー<br>セテンプロ              | 2,339,432     | 407,900   | 959,300   | 3,706,632  | 420,501       | 0      | 140,752 | 561,253   | 1,720,700     | 764,520   | 2,485,220 |
| ALRE           | キナ                        | 482,660       | 34,500    | 537,370   | 1,054,530  | 14,450        | 0      | 14,380  | 28,830    | 102,710       | 130,930   | 233,640   |
| AMA-<br>ZONAS  | アテ<br>グリス<br>エフエカ<br>サービス | 2,688,490     | 200,750   | 396,060   | 3,285,300  | 1,569,460     | 60,000 | 119,600 | 1,749,060 | 205,210       | 147,540   | 352,750   |
|                | エフエカ<br>サービス              | 1,136,271     | 262,650   | 813,220   | 2,212,141  | 0             | 0      | 0       | 0         | 29,300        | 68,840    | 98,140    |
|                | エフエカ<br>TVV               | 3,400,550     | 611,720   | 1,832,440 | 5,844,670  | 425,210       | 23,000 | 98,500  | 546,710   | 1,640,275     | 740,520   | 2,430,815 |
| PARÁ           | グアマ<br>ホース<br>カルバ         | 6,678,850     | 0         | 814,060   | 9,512,710  | 626,394       | 0      | 156,750 | 783,144   | 366,284       | 475,330   | 841,614   |
|                | マタピー                      | 791,130       | 32,600    | 431,750   | 1,255,480  | 660,120       | 0      | 44,440  | 704,560   | 731,650       | 205,400   | 937,050   |
| AMARA          | マサゴン                      | 484,740       | 73,144    | 143,000   | 701,884    | 20,000        | 0      | 7,900   | 27,900    | 59,300        | 41,230    | 101,530   |
| MARA-<br>NHÃO  | ロザリタ                      | 25,000        | 0         | 0         | 25,000     | 35,405        | 0      | 0       | 35,405    | 0             | 0         | 0         |
| 合計             |                           | 20,632,753    | 1,650,764 | 6,284,380 | 28,467,897 | 3,812,140     | 73,000 | 198,222 | 4,543,362 | 4,941,149     | 2,710,060 | 7,651,209 |
| 比率             |                           | 72.1%         | 5.8%      | 22.1%     | 100%       | 85.0%         | 1.8%   | 13.2%   | 100%      | 64.5%         | 35.5%     | 100%      |

表の1. 短期作物収入調

| 川<br>名        | 項<br>目<br>植<br>地<br>名 | 項         |           |           |           |         |        |        |         |         |       |            | 計          |
|---------------|-----------------------|-----------|-----------|-----------|-----------|---------|--------|--------|---------|---------|-------|------------|------------|
|               |                       | 板         | 玉蜀黍       | 豆         | タバコ       | バナナ     | 古麻     | 落花生    | タピオ     | 豆-種子    | 玉葱    | 野菜         |            |
|               |                       | CR#       | CR#       | CR#       | CR#       | CR#     | CR#    | CR#    | CR#     | CR#     | CR#   | CR#        | CR#        |
| KIU<br>BRANCO | グイア-ノ                 | 242,100   | 265,400   | 3,600     | 42,900    |         | 15,000 | 9,050  |         |         |       | 89,600     | 870,150    |
| KON-<br>DOMA  | レベ-テ-<br>セツンゴ         | 1,394,079 |           |           |           | 14,000  |        |        |         |         |       | 2,298,633  | 3,706,632  |
| PRE           | チナリ                   | 811,500   | 42,570    | 12,760    |           | 58,800  |        |        |         |         | 2,000 | 42,900     | 1,054,530  |
| AMA-<br>ZONAS | ドラ-<br>ウリス            | 641,740   |           | 42,670    | 228,810   |         |        |        |         |         |       | 1,772,100  | 3,285,300  |
| "             | エフエ-オ<br>サ-リス         | 831,250   |           |           | 20,200    |         |        |        |         |         |       |            |            |
| "             | モン<br>アツツ             | 1,995,700 | 972,910   | 165,055   | 151,960   | 88,000  |        | 13,890 | 178,800 | 286,360 |       | 1,356,791  | 2,212,141  |
| PARA          | グワマ-                  | 518,700   | 2,400     | 23,900    | 38,100    |         |        |        |         |         |       | 605,875    | 5,844,670  |
| "             | パ-エス<br>カバ-ゴ          |           |           |           |           |         |        |        |         |         |       | 8929,610   | 9,512,910  |
| AMAPA         | マダビ-                  | 153,280   |           |           | 767,700   | 5,000   | 20,000 |        |         |         |       | 309,500    | 1,255,480  |
| "             | マダゴン                  | 425,984   |           |           | 16,400    |         | 5,000  |        |         |         |       | 253,700    | 701,084    |
| MARA-<br>MARA | ロチリオ                  |           |           |           |           |         |        |        |         |         |       | 25,000     | 25,000     |
| 合 計           |                       | 7,215,953 | 1,283,280 | 1,819,065 | 1,867,170 | 165,800 | 40,000 | 22,940 | 178,800 | 289,360 | 2,000 | 15,523,829 | 28,417,217 |
| 比 率           |                       | 25.4%     | 4.5%      | 6.4%      | 6.6%      | 0.6%    | 0.1%   | 0      | 0.6%    | 1.0%    |       | 54.7%      | 100.0%     |

表の1、短期作収穫量調

| 州<br>名        | 項目             | 籾       | 大豆      | 豆      | アサヒ     | マカヒラ   | 甘蔗    | 落花生   | タバコ   | アサ種子  | 王薔  | 野菜      |
|---------------|----------------|---------|---------|--------|---------|--------|-------|-------|-------|-------|-----|---------|
|               |                | Kg.     | Kg.     | Kg.    | Kg.     | Kg.    | Kg.   | Kg.   | Kg.   | Kg.   | Kg. | Kg.     |
| RIO<br>BRANCO | タア-1           | 38,740  | 38,000  | 120    | 4,400   |        | 2,300 | 600   |       |       |     | 3,000   |
| RON-<br>DORIA | トビテ<br>エマツラ    | 80,929  |         |        |         | 2,000  |       |       |       |       |     | 7,600   |
| RIRE          | キナリ            | 14,300  | 7,100   | 3,370  |         | 14,700 |       |       |       |       |     | 2,700   |
| AMA-<br>ZONAS | ドラ<br>ツイスタ     | 44,720  |         | 1,390  | 76,000  |        |       |       |       |       |     | 25,000  |
| "             | エフエフ<br>サービス   | 48,110  |         |        | 2,000   |        |       |       |       | 400   |     | 40,000  |
| PARÁ          | モンテ<br>アヴグ     | 144,620 | 107,735 | 50,280 | 24,490  | 14,100 |       | 975   | 2,875 | 4,581 | 20  | 11,782  |
| "             | ダマ             | 31,810  | 360     | 465    | 1,020   |        |       |       |       |       |     | 360,000 |
| "             | パ-イス<br>カルバ-99 | 0       |         |        |         |        |       |       |       |       |     |         |
| AMAPA         | マタビ            | 11,400  |         |        | 78,480  | 1,000  | 2,400 |       |       |       |     | 1,000   |
| "             | マザゴン           | 41,470  |         |        | 2,000   |        | 1,000 |       |       |       |     | 7,600   |
| MAR-<br>NHÁ   | ロザリタ           |         |         |        |         |        |       |       |       |       |     | 1,000   |
| 合計            |                | 502,249 | 163,235 | 55,675 | 193,490 | 21,800 | 5,700 | 1,675 | 2,875 | 4,981 | 20  | 437,082 |

エントリ

| 州名         | 植地名                                       | 項目        |         |        |         |    |        |       |        |         |           |                          | 合計        |
|------------|---|-----------|---------|--------|---------|----|--------|-------|--------|---------|-----------|--------------------------|-----------|
|            |   | パイナップル    | コーヒー    | カカオ    | ガラナ     | ゴム | 柑橘     | ココヤシ  | 胡椒     | バナナ     | タバコ       | その他                      |           |
| R. BRUNCO  | 917-1                                     | 36,400    | 5,100   |        |         |    |        |       |        | 27,400  | 37,100    |                          | 106,500   |
| R. VADU-AM | HL-セ-7<br>セ-70                            |           | 2,800   |        |         |    |        | 9,760 |        | 2,700   | 518,993   | * 17,300                 | 561,253   |
| ACRE       | キナリー                                      |           |         |        |         |    |        |       |        | 3,400   | 25,425    |                          | 28,825    |
| AMAZONAS   | アラ<br>ピスタ<br>エフセ-オ<br>テ-ル<br>エ-ンテ<br>TV7L | 716,930   | 321,300 |        | 323,330 |    |        |       |        |         | 387,500   |                          | 1,749,060 |
| PARÁ       | グ-マ<br>カ-ス<br>カ-バ-13                      | 439,100   | 800     | 36,710 |         |    | 88,700 |       | 18,000 | 24,100  | 18,000    | * カ-マ-<br>10,000         | 546,710   |
| AMAPÁ      | マ-ビ-<br>マ-イ-ダン                            | 705,670   |         |        |         |    |        |       |        | 492,394 |           | 果樹 18,940<br>カ-マ- 12,650 | 783,144   |
| MAICÁ      | マ-イ-ダン                                    |           |         |        |         |    |        |       |        |         |           | 果樹                       |           |
| MAICÁ      | ロ-バ-カ                                     |           |         |        |         |    |        |       |        |         | 27,900    | 122,640                  | 704,560   |
| MAICÁ      | ロ-バ-カ                                     |           |         |        |         |    |        |       |        | 32,210  |           | * カ-マ-<br>13,195         | 27,900    |
| 合計         |   | 1,296,120 | 330,500 | 36,710 | 323,330 | 0  | 88,700 | 9,760 | 18,000 | 608,359 | 1,481,998 | 349,885                  | 4,543,362 |
| 永年作物収入比率   |   | 28.5%     | 7.3%    | 0.8%   | 7.1%    |    | 2.0%   | 0.2%  | 0.4%   | 13.4%   | 32.6%     | 7.7%                     | 100%      |

\* 註 ババサー、カスリ-マの収入は野生木より自然採集によるもの。

表3の2、永年作物収穫量調

| 州             | 項<br>目<br>地<br>名     | ピメント  | カフェー  | カカオ | ガラナ   | ゴム | 柑橘     | ココヤシ | ブドウ | バナナ    | アバカシ    |
|---------------|----------------------|-------|-------|-----|-------|----|--------|------|-----|--------|---------|
|               |                      | kg    | kg    | kg  | kg    |    | kg     | ヶ    | kg  | 房      | ヶ       |
| RIO<br>BRANCO | タイアノ                 | 80    | 110   |     |       |    |        |      |     |        |         |
| RON-<br>DÔNIN | トビエテ<br>セテソフロ        |       | 70    |     |       |    |        | 700  |     | 1,100  | 1,200   |
| ACRE          | キナリー                 |       |       |     |       |    |        |      |     | 530    | 45,000  |
| AMAZONAS      | ベラ<br>グイスダ           | 2,760 | 5,480 |     | 5,475 |    |        |      |     | 227    | 1,545   |
|               | エフゼカ<br>サーレス         |       |       |     |       |    |        |      |     |        | 42,050  |
| PARÁ          | モンテ<br>アレグレ          | 2,200 | 10    | 650 |       |    |        |      | 700 | 2,000  | 3,600   |
|               | グロマー<br>パース<br>カルツアヨ |       |       |     |       |    | 18,000 |      |     | 19,615 |         |
| RORAIMA       | マタピー                 | 141   |       |     |       |    |        |      |     | 355    | 25,680  |
|               | マサゴン                 |       |       |     |       |    |        |      |     |        | 1,690   |
| PARANÁ        | ロサリオ                 |       |       |     |       |    |        |      |     | 1,000  |         |
| 合計            |                      | 5,681 | 5,670 | 650 | 5,475 | 0  | 18,000 | 700  | 200 | 24,907 | 120,768 |

表3 家畜収入調

| 州名         | 項目<br>植地 | 牛       |    | 豚         |    | 鶏         |           | 鶏卵 | 馬      | 牛乳     | 家鴨     | 山羊    | 七面鳥  | その他  | 計         |
|------------|----------|---------|----|-----------|----|-----------|-----------|----|--------|--------|--------|-------|------|------|-----------|
|            |          | 頭数      | 収入 | 頭数        | 収入 | 頭数        | 収入        | 収入 | 頭数     | 収入     | 頭数     | 収入    | 頭数   | 収入   | 頭数        |
| RIO BRANCO | 917-1    | 18,700  |    | 47,900    |    | 80,250    | 38,600    |    |        |        |        |       |      |      | 185,450   |
| RONDONIA   | トレゼト     | 38,000  |    | 47,400    |    | 624,454   | 1,751,936 |    |        | 14,400 |        |       |      |      | 2,475,220 |
| ACRE       | キリ       |         |    | 90,000    |    | 114,660   | 25,080    |    |        |        | 3,000  |       |      | 900  | 233,640   |
| AMAPÁ      | ヘブ       |         |    | 46,000    |    | 167,740   | 139,000   |    |        |        |        |       |      |      | 352,740   |
| PARÁ       | エスタ      |         |    | 0         |    | 58,450    | 39,700    |    |        |        |        |       |      |      | 98,150    |
| PARÁ       | エント      | 63,500  |    | 1,560,060 |    | 425,500   | 301,359   |    | 65,000 |        | 6,950  | 7,600 | 850  |      | 2,430,815 |
| PARÁ       | トラヴェ     | 36,500  |    | 221,720   |    | 269,034   | 244,610   |    |        | 61,050 | 8,700  |       |      |      | 841,614   |
| PARÁ       | グタマ      |         |    | 464,710   |    | 259,000   | 198,600   |    | 14,700 |        |        |       |      |      | 937,050   |
| PARÁ       | マゴ       |         |    | 71,200    |    | 23,100    | 7,230     |    |        |        |        |       |      |      | 101,530   |
| PARÁ       | マサゴン     |         |    |           |    |           |           |    |        |        |        |       |      |      |           |
| PARÁ       | ロサ       |         |    |           |    |           |           |    |        |        |        |       |      |      |           |
| 合計         |          | 156,700 |    | 2,548,990 |    | 2,022,218 | 2,745,111 |    | 79,700 | 79,450 | 18,650 | 7,600 | 850  |      | 7,656,209 |
| 家畜収入比率     |          | 2.0%    |    | 33.4%     |    | 26.4%     | 35.9%     |    | 1.0%   | 1.0%   | 0.2%   | 0.1%  | 0.0% | 0.0% | 100%      |



才四表、總經費明細調、單位 (R#)

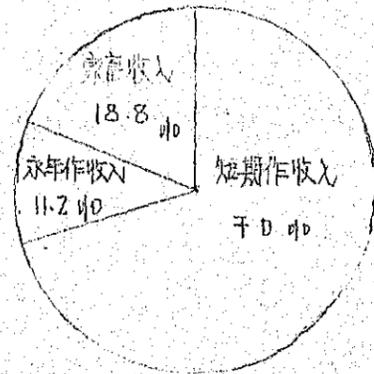
| 項<br>目<br>地<br>名 | 總         |           |         |         |         |           |         |           | 經      |              |              |         |            | A<br>小計 | A'<br>利息支払 | A-A'<br>合計 |
|------------------|-----------|-----------|---------|---------|---------|-----------|---------|-----------|--------|--------------|--------------|---------|------------|---------|------------|------------|
|                  | 栽         |           |         |         | 育       |           |         |           | 畜産経費   |              | 原価償却費 (三年償却) |         |            |         |            |            |
|                  | 種苗費       | 肥料費       | 農薬費     | 運搬費     | 包装費     | 雇傭人件      | 雑費      | 飼料費       | 雇傭人件費  | 明細費<br>(A'付) | 費用別費         | 施設費     |            |         |            |            |
| タイア-             | 6,400     | 0         | 1,000   | 4,600   | 2,200   | 82,750    | 11,000  | 840       | 0      | 10,400       | 8,000        | 2,100   | 136,290    |         |            |            |
| トーセテ<br>セテンプロ    | 158,750   | 204,733   | 48,865  | 176,575 | 29,000  | 532,574   | 36,400  | 483,423   | 36,500 | 41,310       | 124,900      | 60,500  | 1,923,640  | 245,025 | 2,178,665  |            |
| キナリー             | 23,620    | 0         | 8,000   | 12,970  | 15,750  | 73,000    | 22,700  | 66,860    | 9,250  | 8,410        | 29,200       | 27,350  | 297,910    |         | 297,910    |            |
| ボラ<br>ウスタ        | 174,050   | 423,650   | 43,150  | 104,750 | 76,700  | 720,542   | 405,220 | 5,400     | 0      | 20,500       | 177,000      | 4,700   | 2,174,662  | 3,000   | 2,177,662  |            |
| エフエ<br>サート       | 368,000   | 213,213   | 72,011  | 51,730  | 24,200  | 92,621    | 33,271  | 10,050    | 0      | 153,000      | 72,500       | 3,500   | 1,094,146  | 47,403  | 1,141,549  |            |
| モンテ<br>アレグ       | 156,900   | 46,965    | 86,422  | 94,425  | 154,850 | 57,190    | 25,350  | 727,000   | 9,000  | 105,400      | 134,250      | 72,155  | 1,981,252  | 0       | 1,981,252  |            |
| グワマー             | 220,750   | 114,809   | 175,523 | 402,600 | 126,060 | 909,700   | 0       | 205,123   | 0      | 36,410       | 278,910      | 47,500  | 3,677,364  | 2,1157  | 3,698,481  |            |
| ハ-エス<br>カルバ      | 0         | 0         | 0       | 0       | 0       | 0         | 0       | 0         | 0      | 125,800      | 26,300       | 0       | 152,100    | 0       | 152,100    |            |
| マサピー             | 24,470    | 24,000    | 9,200   | 25,690  | 22,129  | 158,650   | 3,080   | 56,800    | 4,500  | 7,000        | 7,400        | 22,310  | 366,229    | 78,380  | 444,609    |            |
| マサゴン             | 17,000    | 8,825     | 8,850   | 14,100  | 15,600  | 18,000    | 11,500  | 52,950    | 0      | 1,700        | 3,850        | 3,210   | 155,585    | 7,200   | 162,785    |            |
| ロサリア             | 24,250    | 22,050    | 20,797  | 380     | 5,200   | 149,655   | 17,300  | 49,320    | 0      | 93,200       | 610,000      | 76,200  | 1,088,352  | 0       | 1,088,352  |            |
| 計                | 1,224,140 | 2,068,324 | 485,628 | 888,820 | 482,689 | 2,099,682 | 574,821 | 1,658,176 | 49,250 | 611,130      | 1,473,250    | 321,500 | 13,057,520 | 590,587 | 13,648,107 |            |
| 率                | 10.2%     | 16.8%     | 3.7%    | 6.8%    | 3.7%    | 23.7%     | 4.4%    | 12.7%     | 0.5%   | 4.7%         | 11.3%        | 2.6%    | 130.9%     |         |            |            |

| 費       |            |           |           |           |           |         |           |           |         |         |         |         |           |            |
|---------|------------|-----------|-----------|-----------|-----------|---------|-----------|-----------|---------|---------|---------|---------|-----------|------------|
| A'      | A-A'       | 生         |           |           |           |         |           |           |         |         |         | 冠婚葬祭    | 経費        | 合計         |
|         |            | 主食費       | 副食費       | 衣料費       | 住居費       | 嗜好費     | 教育文化費     | 交際費       | 交通運賃費   | 光熱費     |         |         |           |            |
| 245.025 | 2,178.675  | 215.159   | 1,475.560 | 222.007   | 246.610   | 109.025 | 519.076   | 76.407    | 70.493  | 50.382  | 67.630  | 34.800  | 178.090   | 2,570.239  |
|         | 277.910    | 308.700   | 222.000   | 26.500    | 67.750    | 192.350 | 101.850   | 21.500    | 22.400  | 33.700  | 22.200  | 42.950  | 26.900    | 1,098.300  |
| 3.000   | 2,177.662  | 524.387   | 1,000.835 | 296.247   | 152.611   | 192.110 | 110.170   | 167.250   | 77.951  | 71.250  | 122.460 | 80.000  | 272.893   | 3,136.774  |
| 47.403  | 1,141.549  | 818.990   | 1,044.784 | 63.647    | 100.921   | 81.248  | 197.477   | 54.139    | 81.130  | 91.024  | 42.384  | 19.572  | 126.100   | 2,711.427  |
| 0       | 1,981.252  | 838.800   | 1,842.290 | 483.670   | 221.552   | 0       | 256.010   | 478.735   | 141.560 | 29.201  | 73.560  | 205.000 | 250.145   | 5,454.075  |
| 242.115 | 2,786.227  | 876.770   | 1,476.380 | 589.380   | 222.400   | 89.150  | 381.550   | 347.080   | 174.800 | 170.700 | 85.900  | 50.650  | 151.500   | 4,836.460  |
| 0       | 152.100    | 397.200   | 732.000   | 139.000   | 139.000   | 143.000 | 139.000   | 3.000     | 66.600  | 159.000 | 22.900  | 20.000  | 82.000    | 2,624.700  |
| 38.380  | 444.609    | 244.369   | 516.770   | 89.700    | 72.000    | 0       | 72.370    | 12.800    | 43.700  | 32.100  | 24.500  | 40.100  | 62.500    | 1,213.229  |
| 7.200   | 162.785    | 105.900   | 141.078   | 23.250    | 22.850    | 0       | 42.450    | 10.980    | 12.240  | 19.025  | 11.850  | 35.0    | 20.597    | 411.580    |
| 0       | 1,088.252  | 253.620   | 333.155   | 18.300    | 27.150    | 13.430  | 65.530    | 1.800     | 26.250  | 8.160   | 22.710  | 0       | 52.190    | 521.795    |
| 590.587 | 13,511.827 | 5,074.095 | 8,804.852 | 1,761.705 | 1,535.850 | 820.313 | 1,686.483 | 1,177.291 | 784.234 | 711.610 | 512.406 | 425.423 | 1,734.315 | 25,078.579 |
|         |            | 20.240    | 35.010    | 7.000     | 6.100     | 3.300   | 6.700     | 4.700     | 3.100   | 2.900   | 2.010   | 1.900   | 6.900     | 100.010    |

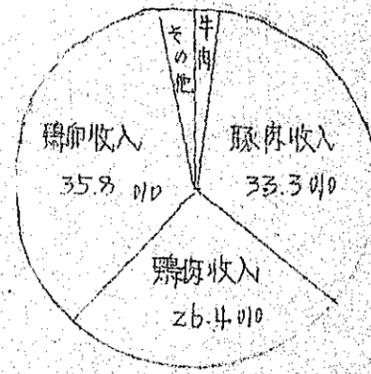
### 営農收支分拆図表

| CR#                   |               | 10,000,000        | 20,000,000 | 30,000,000 | 40,000,000 |
|-----------------------|---------------|-------------------|------------|------------|------------|
| 総収入 (CR# 42,649,763)  |               |                   |            |            |            |
| 農業収入 (CR# 40,667,468) |               |                   |            |            | 雑          |
| 短期作収入 (28,467,897)    |               |                   |            | 永年作収入      | 雑          |
| 野菜 (15,583,629)       | 穀 (7,215,953) | その他               | 4,543,362  | 6,656,209  | 入          |
| 総経費 (CR# 38,590,406)  |               |                   |            |            | 純          |
| 営農経費: (13,057,530)    |               | 生計費: (25,078,579) |            |            | 益          |

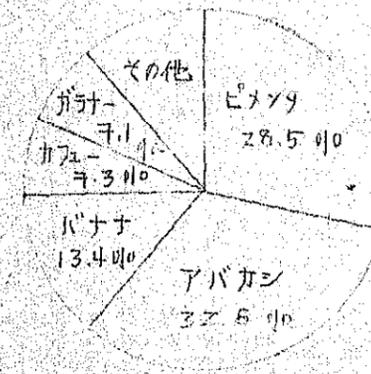
農畜収入内訳



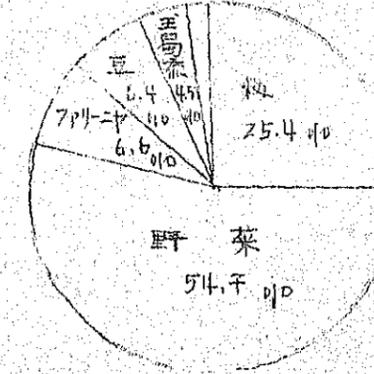
家畜収入内訳



永年作収入内訳



短期作収入内訳



### Ⅲ、資産の部

才 1 表、資産・負債

才 1 表の 1、永年生及多年生作物の植付数調

“ 2、所有家畜数調

“ 3、所有農具調

才 2 表、総合貸借対照表

計上された資産類の価値又は銀行資料を基準として評価されたものである。永年作物ではピメント、カフェー、カ、カ、ゴム、ガラナー、果樹が主として植付られている。ピメントの植付本数が増えているが、これは口際ピメント市場の活況によるもので、現在もキロ当り200クルゼイロス台を維持している。他の永年作物価格の安定性がリカハはピメントに劣らず有望であり、入植地の<sup>の</sup>地理条件に依りて各種永年作物が植付られている。また、邦人は性的に畜産に不向きと云われるが、統計表にみる様に入植者の家畜所有数は未だ少ない。これは集団入植の理由によるのであろうが北伯の畜産界に牧場は未だ、有望であつて、この面における邦人の進出が望まれる。

一つの試みとして、三ヶ年以上、一定の土地に定着した入植者163人の総合貸借対照表を作成してみた。移住の爲、本人が都合した金額合計を頭初の資本とみなして、それに現在の負債金額、渡航費貸付金を加えると84,027,020クルゼイロスとなる。これに對して、現有財産額は100,057,300クルゼイロスであつて、差引15,978,710クルゼイロス黒字となる。

|        |             |      |            |
|--------|-------------|------|------------|
| 頭初自己資本 | .....       | CR#  | 10,353,400 |
| 純財産額   | .....       | CR#  | 26,332,470 |
|        | 100,057,300 | CR#  | 73,673,260 |
|        | (所有財産)      | (負債) |            |

即ち、数字的にみて、日本出發時の所有資産は現在2.6倍に増加したことになる。

才一表、資産、負債(単位:CR#)

| 項<br>目<br>植<br>地 | 資 産 の 部        |           |           |         |           |         |           |            |            |            |               |           | 計           |
|------------------|----------------|-----------|-----------|---------|-----------|---------|-----------|------------|------------|------------|---------------|-----------|-------------|
|                  | 流 動 資 産        |           |           |         |           |         | 固 定       |            |            |            |               |           |             |
|                  | 現金             | 預金        | 組合出資金     | 販売未収金   | その他債権     | 在庫農産物   | 家畜評価額     | 永年作物類      | 非流動器具      | 実業諸設備      | 土地<br>(尚延未償却) |           |             |
| FRANCO           | タイアノ           | 72,000    | 0         | 17,200  | 0         | 0       | 27,500    | 58,400     | 1,099,220  | 760,000    | 46,579        | 20,800    | 2,101,699   |
| ON-<br>ONIA      | ルビー・デ<br>モテンプロ | 230,000   | 0         | 1,800   | 25,400    | 25,000  | 407,900   | 3,709,890  | 7,602,360  | 222,800    | 1,505,300     | 82,620    | 13,815,060  |
| ORE              | キナリー           | 564,315   | 80,000    | 0       | 0         | 0       | 34,500    | 458,800    | 584,830    | 1,379,500  | 629,000       | 16,820    | 3,744,565   |
| MA-              | ビテ<br>グイスダ     | 696,569   | 761,000   | 174,000 | 43,700    | 0       | 260,750   | 112,800    | 21,448,262 | 2,120,700  | 2,282,500     | 57,000    | 27,200,181  |
| ONAS             | エフビエ<br>サービス   | 285,754   | 1,249,993 | 131,000 | 9,102     | 5,000   | 262,650   | 65,640     | 3,910,496  | 2,589,311  | 397,100       | 306,000   | 9,212,046   |
|                  | モンテ<br>アルケノ    | 119,000   | 167,699   | 94,000  | 213,600   | 42,700  | 634,720   | 4,347,460  | 8,966,098  | 1,007,000  | 688,000       | 210,800   | 16,491,017  |
| ARI              | グワマー           | 2,060,600 | 573,643   | 235,000 | 872,350   | 197,500 | 0         | 954,640    | 12,278,960 | 3,977,550  | 3,625,200     | 72,820    | 24,848,263  |
|                  | パーニス<br>カルバサ   | 214,000   | 0         | 130,000 | 0         | 0       | 0         | 0          | 0          | 1,020,000  | 173,000       | 251,600   | 1,788,600   |
| MAP-             | マクビー           | 130,000   | 0         | 0       | 0         | 0       | 32,600    | 329,280    | 13,619,196 | 142,000    | 245,000       | 14,000    | 14,512,076  |
|                  | マザゴン           | 95,680    | 0         | 6,000   | 0         | 0       | 73,144    | 64,120     | 580,340    | 54,950     | 61,300        | 3,400     | 1,038,934   |
| FRAN-            | ロザリア           | 277,100   | 1,945,205 | 0       | 0         | 230,000 | 0         | 0          | 0          | 3,636,620  | 152,400       | 186,400   | 6,327,725   |
| 合 計 (平均)         |                | 4,742,018 | 4,077,540 | 637,400 | 1,164,152 | 500,200 | 1,733,764 | 10,200,910 | 70,089,762 | 16,910,431 | 9,805,379     | 1,222,260 | 121,078,865 |

| 定            | 計         |           |                |
|--------------|-----------|-----------|----------------|
|              | 并轉出頁      | 原正諸設備     | 土地<br>(前期末繰り分) |
|              |           |           |                |
| 1) 460,000   | 46,579    | 20,800    | 2,101,699      |
| 0 222,800    | 1,505,300 | 82,620    | 13,813,060     |
| 1) 1379,500  | 629,000   | 16,820    | 3,744,765      |
| 2) 2,120,700 | 2,282,500 | 57,000    | 27,200,181     |
| 3) 2,589,311 | 397,100   | 306,000   | 9,212,146      |
| 4) 1,007,000 | 688,000   | 210,800   | 16,491,017     |
| 5) 3,977,550 | 3,625,200 | 72,820    | 24,848,263     |
| 6) 1,020,000 | 173,000   | 251,600   | 1,788,606      |
| 7) 147,000   | 245,000   | 14,000    | 14,512,076     |
| 8) 54,950    | 61,300    | 3,400     | 1,038,934      |
| 9) 3,636,620 | 152,400   | 186,400   | 6,327,725      |
|              |           |           |                |
| 16,910,431   | 9,805,379 | 1,222,260 | 121,078,865    |

| 負債の部      |         |           |           |            | 差引          |           |
|-----------|---------|-----------|-----------|------------|-------------|-----------|
| 短期負債      |         |           |           | 計          | 資産残高        | 一戸平均      |
| 引当金       | 組合      | 未払金       | その他       |            |             |           |
| 02#       | 01#     | 02#       | 02#       | 02#        | 02#         | 02#       |
| 0         | 0       | 20,000    | 25,000    | 45,000     | 2,056,699   | 228,522   |
| 0         | 0       | 516,291   | 0         | 516,291    | 13,296,769  | 633,179   |
| 100,000   | 0       | 0         | 5,000     | 105,000    | 3,637,765   | 303,313   |
| 0         | 0       | 119,000   | 57,500    | 176,500    | 27,024,181  | 1,031,309 |
| 845,000   | 12,000  | 0         | 599,600   | 1,456,600  | 7,755,446   | 204,090   |
| 0         | 450,789 | 0         | 60,000    | 510,789    | 15,780,228  | 380,461   |
| 1,882,300 | 482,570 | 150,000   | 214,500   | 2,730,370  | 22,117,893  | 451,385   |
| 0         | 0       | 411,000   | 1,235,000 | 1,646,000  | 142,600     | 10,185    |
| 0         | 0       | 391,310   | 28,000    | 419,310    | 14,092,766  | 1545,862  |
| 0         | 0       | 0         | 0         | 0          | 1,038,934   | 148,419   |
| 2,859,500 | 0       | 0         | 0         | 2,859,500  | 3,462,225   | 182,537   |
|           |         |           |           |            |             |           |
| 5,606,800 | 946,359 | 1,627,000 | 724,600   | 10,445,360 | 110,613,506 | 449,648   |

表 I 表の I 永年性及多年生作物植付数調

| 州<br>名           | 項目<br>植地名 | ヒメシタ   |       |       |       |           | 計      | コヒ     |        |       |       |           | 計      |
|------------------|-----------|--------|-------|-------|-------|-----------|--------|--------|--------|-------|-------|-----------|--------|
|                  |           | 1年生    | 2年生   | 3年生   | 4年生   | 5年生<br>以上 |        | 1年生    | 2年生    | 3年生   | 4年生   | 5年生<br>以上 |        |
| TR<br>BRASCO     | クア-1      | 35     | 200   |       | 48    |           | 283    | 400    | 1050   | 2000  | 860   | 400       | 4710   |
| ROA<br>DO<br>MA  | トセ<br>セシ  | 3440   | 270   |       |       |           | 3710   | 500    | 750    | 802   | 130   |           | 2182   |
| AL<br>GA         | キナ        |        |       |       |       |           |        | 15730  |        |       |       |           | 15730  |
| AMA<br>ZO<br>MAS | バ<br>エ    | 3660   | 625   | 910   | 800   | 150       | 6145   | 2140   | 1800   | 3000  | 250   | 12250     | 22790  |
|                  | イ<br>キ    | 8313   | 436   |       |       |           | 8749   | 7980   | 933    |       |       |           | 8913   |
|                  | エ<br>グ    | 5505   | 2434  | 885   | 476   | 69        | 9369   | 250    | 1570   | 600   | 80    | 2030      | 4620   |
| PARA             | ク<br>マ    | 6310   | 1325  | 540   |       |           | 8175   |        | 8850   | 3100  | 300   |           | 12250  |
|                  | ハ<br>カ    |        |       |       |       |           |        |        |        |       |       |           |        |
| AMA<br>PA        | マ<br>ビ    | 600    | 100   | 300   |       | 115       | 1115   |        | 200    |       | 10    | 25        | 225    |
|                  | マ<br>ゴ    | 20     |       |       |       |           | 20     |        |        |       |       |           |        |
| MAR<br>MA        | ロ<br>サ    | 0      |       |       |       |           |        |        |        |       |       |           |        |
| 合 計              |           | 27,883 | 5,390 | 2,635 | 1,324 | 334       | 37,566 | 27,000 | 15,153 | 9,592 | 3,880 | 15,805    | 71,430 |





永年生及多年生作物補付数調

| 州<br>植<br>地  | 項目         | ガ<br>ラ<br>ナ |      |      |      |           | そ<br>の<br>他 |             |             |             |             |             |        |        |             |                  |        |        |     |
|--------------|------------|-------------|------|------|------|-----------|-------------|-------------|-------------|-------------|-------------|-------------|--------|--------|-------------|------------------|--------|--------|-----|
|              |            | 1年生         | 2年生  | 3年生  | 4年生  | 5年生<br>以上 | 計           | ア<br>カ<br>シ | ナ<br>カ<br>ヤ | カ<br>シ<br>ノ | テ<br>ン<br>テ | バ<br>ナ<br>ナ | コ<br>コ | ゴ<br>ド | マ<br>モ<br>ン | マ<br>サ<br>ゴ<br>ン | レ<br>ン | 其<br>他 |     |
|              |            | 本           | 本    | 本    | 本    | 本         | 本           | 本           | 本           | 本           | 本           | 本           | 本      | 本      | 本           | 本                | 本      | 本      | 本   |
| RI<br>BRINCO | タイア-1      |             |      |      |      |           | 4000        |             | 20          |             |             | 2085        |        |        |             |                  |        |        | 5   |
| RCND8<br>N/A | トルコ<br>セトゴ | 100         |      |      |      | 100       | 117900      | 1545        | 950         |             |             | 3710        | 40     |        |             |                  |        |        | 50  |
| ARE          | キナ         |             |      |      |      |           | 11000       |             |             |             |             | 670         | 355    |        |             |                  |        |        |     |
| AMH20<br>N/A | バラ<br>ビス   | 3550        | 1300 | 9700 | 5200 | 7900      | 27650       | 241000      |             |             |             |             |        |        |             |                  |        |        | 350 |
|              | エッセ<br>セル  | 10122       |      |      |      |           | 10122       | 83700       |             |             |             | 1604        |        |        |             |                  |        |        |     |
|              | エッセ<br>アル  |             |      |      |      |           |             | 1400        | 380         | 17000       | 60          | 5480        | 2650   | 76     |             |                  |        |        |     |
| PARA         | グー         |             |      |      |      |           | 11930       | 4601        |             |             |             | 29440       |        |        |             |                  |        |        |     |
|              | バ<br>カ     |             |      |      |      |           | 0           |             |             |             |             |             |        |        |             |                  |        |        |     |
| AMHFA        | マサ<br>ゴン   |             |      |      |      |           | 135700      | 447         | 4760        | 180         | 383         | 575         |        | 66     | 25          | 92               |        |        | 300 |
|              | マサ<br>ゴン   |             |      |      |      |           | 9200        | 150         | 520         |             |             | 130         |        |        |             |                  |        |        |     |
| MAHA<br>N/A  | ロ<br>リ     |             |      |      |      |           | 0           |             |             |             |             |             |        |        |             |                  |        |        |     |
| 合 計          |            | 13772       | 1300 | 9700 | 5200 | 7900      | 37872       | 615830      | 7123        | 23250       | 240         | 43712       | 3618   | 76     | 66          | 25               | 92     |        | 405 |

永年及多年生作物植付数調

| 州名            | 項目<br>植地名      | 種    |      |     |      |      |       |     |      |       |      |     |       |     |
|---------------|----------------|------|------|-----|------|------|-------|-----|------|-------|------|-----|-------|-----|
|               |                | 瓜豆=ト | クアス- | マンカ | マニラ麻 | ビリバー | クマル-  | バニテ | グラビラ | カンナ   | ボンカン | アツタ | セドロ   | アゼト |
|               |                | 本    | 本    | 本   | 本    | 本    | 本     | 本   | 本    | 本     | 本    | 本   | 本     | 本   |
| RIO BRANCO    | タイアノ           |      |      |     |      |      |       |     | 130  | 2,000 |      | 50  |       |     |
| RONDONIA      | ヒセチ<br>セテンプロ   |      | 100  | 40  |      | 50   |       |     |      |       |      |     |       |     |
| ACRE          | キナリー           |      |      |     |      |      |       |     |      |       |      |     |       |     |
| AMAZONAS      | ドウ<br>ゲイスタ     | 154  |      |     |      |      |       |     |      |       |      |     |       |     |
|               | エフゼニ<br>サレス    |      |      |     |      |      |       |     |      |       |      |     |       |     |
|               | モンテ<br>アレグレ    |      |      | 84  | 650  |      | 7,000 | 200 |      |       | 74   | 20  | 2,500 | 80  |
| PARA          | グロマー           |      |      |     |      |      | 25    |     |      |       |      |     |       |     |
|               | パーエス<br>カルバリーヨ |      |      |     |      |      |       |     |      |       |      |     |       |     |
| PIAUI         | マタピー           |      |      |     |      |      |       |     |      |       |      |     |       |     |
|               | マザゴン           |      |      |     |      |      |       |     |      |       |      |     |       |     |
| MARA-<br>NHÃO | ロザリオ           |      |      |     |      |      |       |     |      |       |      |     |       |     |
|               | 合計             | 154  | 100  | 124 | 650  | 50   | 7,025 | 200 | 130  | 2,000 | 74   | 20  | 2,500 | 80  |

表1の2 所有家畜数調

| 州名            | 項目<br>入植地 | 牛   | 豚     | 馬  | 鶏     | 鴨   | 山羊 | 七面鳥 |
|---------------|-----------|-----|-------|----|-------|-----|----|-----|
|               |           | 頭   | 頭     | 頭  | 羽     | 羽   | 頭  | 羽   |
| RIO<br>BRANCO | グアテ       |     | 16    | 1  | 93    | 2   |    |     |
| RONDO<br>-MIA | トセ<br>セツ  | 15  | 34    |    | 3,049 |     | 2  |     |
| ACRE          | キ+リ       | 13  | 89    |    | 433   | 32  | 30 |     |
| AMAZO<br>MAS  | ベラ<br>ビス  |     | 9     |    | 790   |     |    |     |
|               | エセ<br>リス  |     | 4     |    | 547   |     |    |     |
|               | モン<br>テグレ | 96  | 1,121 | 26 | 2,233 | 62  |    |     |
| PARA          | グマ        | 30  | 146   | 6  | 980   | 42  |    |     |
|               | ハ<br>カ    |     |       |    |       |     |    |     |
| AMAPA         | マ<br>ゴ    |     | 108   | 3  | 569   |     |    |     |
|               | マ<br>ゴ    | 4   | 42    |    | 151   |     |    | 4   |
| MARA-<br>MARA | ロ<br>ガ    |     |       |    |       |     |    |     |
| 合計            |           | 158 | 1,569 | 36 | 8,845 | 138 | 32 | 4   |

表 1 の 3 所有農機調

| 州名             | 項目<br>入植地     | 項目  |       |                                      |                       |        |                       |                  |             |             |             |             |             |             |             |             |                       |             |             |             |             |             |             |
|----------------|---------------|-----|-------|--------------------------------------|-----------------------|--------|-----------------------|------------------|-------------|-------------|-------------|-------------|-------------|-------------|-------------|-------------|-----------------------|-------------|-------------|-------------|-------------|-------------|-------------|
|                |               | 耕耘機 | トラクター | 自<br>動<br>リ<br>モ<br>ー<br>タ<br>ー<br>車 | オ<br>ー<br>ト<br>バ<br>イ | 馬<br>車 | 船<br>舶<br>モ<br>ト<br>ー | カ<br>ン<br>ベ<br>ー | カ<br>ス<br>ノ | 発<br>動<br>機 | 揚<br>水<br>機 | 精<br>米<br>機 | 籾<br>搗<br>機 | 脱<br>穀<br>機 | 製<br>粉<br>機 | 製<br>糖<br>機 | フ<br>リ<br>マ<br>シ<br>ン | 製<br>材<br>機 | 噴<br>霧<br>機 | 自<br>動<br>鋸 | 選<br>別<br>機 | 発<br>電<br>機 | 脱<br>粒<br>機 |
| RIO<br>BRANCO  | タパー           |     |       |                                      | 1                     | 1      |                       |                  | 2           | 1           | 1           |             | 3           | 1           |             |             |                       | 1           |             |             |             |             |             |
| ROUNDO<br>-N/A | トローター<br>セパンゴ |     | 1     |                                      |                       |        | 1                     |                  | 5           | 2           | 1           |             | 1           |             |             |             |                       | 1           | 1           |             |             |             |             |
| ACRE           | キナリー          | 3   |       |                                      |                       |        |                       | 1                | 4           | 2           | 6           |             | 6           |             |             |             |                       | 1           | 5           | 2           |             | 1           | 1           |
| AMAZO<br>NAS   | ベラ<br>ビスタ     |     | 3     |                                      |                       |        | 3                     |                  |             | 4           |             |             |             |             |             |             |                       |             |             |             |             |             |             |
|                | エフゼオ<br>ホルス   | 1   |       |                                      |                       |        |                       |                  | 20          | 5           | 12          | 4           | 13          | 3           |             | 2           | 4                     |             | 2           |             |             |             | 2           |
|                | エンテ<br>アレグレ   | 2   |       | 3                                    |                       |        |                       |                  | 17          | 2           | 5           |             | 12          |             | 1           | 1           | 3                     | 5           |             |             |             | 1           |             |
| PARÁ           | グアマ           | 6   |       |                                      |                       |        |                       |                  | 17          | 19          | 7           | 6           | 14          |             |             |             |                       |             | 23          |             |             |             |             |
|                | パリス<br>カルド    |     |       | 6                                    |                       |        |                       |                  | 8           |             | 5           | 2           | 6           |             |             |             | 2                     |             | 8           |             |             |             |             |
|                | マウビー          |     |       | 13                                   |                       |        |                       |                  | 1           |             |             |             |             |             |             |             |                       |             |             |             |             |             |             |
| AMAPÁ          | マザゴン          |     |       | 1                                    |                       |        |                       |                  | 2           |             |             |             |             | 5           |             |             |                       |             |             |             |             |             |             |
| MARA<br>NHAO   | ロサリス          |     |       | 6                                    |                       |        |                       |                  | 17          | 18          | 6           | 4           | 8           | 3           |             |             | 2                     |             | 3           | 10          | 1           |             |             |
|                | 合計            | 12  | 4     | 29                                   | 1                     | 1      | 4                     | 3                | 2           | 91          | 53          | 43          | 16          | 68          | 7           | 1           | 3                     | 14          | 55          | 4           | 1           | 2           | 3           |

### 永年生作物評価基準

|       | 1年生<br>02H | 2年生<br>02H | 3年生<br>02H | 4年生<br>02H | 5年生<br>02H |
|-------|------------|------------|------------|------------|------------|
| ピメント  | 180        | 1,000      | 1,000      | 1,000      | 1,000      |
| コーヒ   | 9          | 36         | 180        | 180        | 180        |
| カカオ   | 7          | 36         | 180        | 180        | 180        |
| ゴム    | 18         | 54         | 90         | 126        | 126        |
| ガラナ   | 9          | 36         | 180        | 180        | 180        |
| アバカシ  | 20 (平均)    |            |            |            |            |
| テラングヤ | 100 (〃)    |            |            |            |            |
| カシュー  | 50 (〃)     |            |            |            |            |
| デンド   | 100 (〃)    |            |            |            |            |
| バナナ   | 50 (〃)     |            |            |            |            |
| ココ    | 100 (〃)    |            |            |            |            |
| ブドー   | 3,000 (〃)  |            |            |            |            |
| カンナ   | 5 (〃)      |            |            |            |            |
| その他植物 | 100 (〃)    |            |            |            |            |

|     | 頭           |
|-----|-------------|
| 牛   | 15,000 (平均) |
| 豚   | 2,000 (〃)   |
| 馬   | 15,000 (〃)  |
| 鶏   | 120 (〃)     |
| 鴨   | 120 (〃)     |
| 山羊  | 1,000 (〃)   |
| 七面鳥 | 500 (〃)     |

表2 3ヶ年以上経過した入植地の総合貸借対照表

| 資 産   |             | 負債及資本    |             |
|-------|-------------|----------|-------------|
| 流動資産  | 円           | 短期負債     | 円           |
| 現金    | 3,403,849   | JAHIC借入金 | 1,852,300   |
| 預金    | 902,342     | 組合借入金    | 934,359     |
| 取替未収金 | 1,155,050   | 未排金      | 1,196,601   |
| 組合出資金 | 371,400     | その他負債    | 385,000     |
| その他債権 | 265,200     | 長期負債     |             |
| 所有家畜  | 9,676,420   | 渡航費借入    | 69,275,000  |
| 在庫農産物 | 1,436,614   | 資本       |             |
| 所有農器具 | 8,285,000   | 営農資金     | 3,612,080   |
| 固定資産  |             | 銀行ドル     | 521,600     |
| 永年生作物 | 65,594,436  | 銀行農具     | 2,242,880   |
| 家屋・設備 | 8,453,879   | 蓄積手当て所費  | 3,977,200   |
| 土地    | 461,440     | 生 益      | 15,978,710  |
| 合 計   | 100,005,730 | 合 計      | 100,005,730 |
| 合 計   | 100,005,730 | 合 計      | 100,005,730 |

(注) 調査対象戸数 163戸 (3年以上一定の地に営農した入植者のみを対象とす)

IV. 組合の部

1. 組合の部  
2. 組合の部  
3. 組合の部



現在、入植地内にはそれぞれ規模を定めて、法定、任意の九組合が設立されている。当ジャミツク委任のある部も組合の形成には特に意を用い、トラック、船舶などを貸与し、その育成を計っている。各組合は、毎月販売、購売活動を行うが、中には信用部を設け組合員に資金を融通している。組合員が少いため人件費の負担が共通の悩みであるが、それによりとも植民地の発展に組合の役割は大きい。

サンルイス市には羽人組合の直売場があり、ゲワマ産物はバリン市に競争所を、モンテ・アレグレ農協はモンテ町に倉庫兼競争所を、エ・サーレス農協はマナウス市に組合直売店をそれぞれ持っている。

六. 表 組 合

| 項目<br>州名      | 植地                      | 組合名                            | 創設年  | 組合員数 | 組合加入率 | 組合資本金   | 組合経営収支  |    |    |         | 信用活動    |         |         |
|---------------|-------------------------|--------------------------------|------|------|-------|---------|---------|----|----|---------|---------|---------|---------|
|               |                         |                                |      |      |       |         | 収入      | 販賣 | 購買 | 支出      | 収入      | 組合員預金   | 組合員貸出金  |
|               |                         |                                | 年    | 人    | %     | 円       | 円       | %  | %  | 円       | 円       |         |         |
| RIO<br>GRANDE | タイー                     | 日本人タイー<br>農業協同組合               | 1957 | 9    | 100   | 18,000  | 37,912  |    |    | 36,141  | 1,771   | 0       | 0       |
| RENDÓ-<br>NIA | トレゼー<br>セテニウ            | ワフデア<br>産業振殖組合                 | -    | -    | -     | -       | -       |    |    | -       | -       | -       | -       |
| ACRE          | キナリー                    | -                              | -    | -    | -     | -       | -       |    |    | -       | -       | -       | -       |
| AMAZO-<br>NAS | ベラ<br>エスタ<br>イフゼ<br>カリス | タイー<br>農業協同組合<br>マリス<br>農業協同組合 | 1959 | 24   | 92    | 42,000  | 75,600  | 18 |    | 4,600   | 91,600  | 0       | 0       |
|               | エント<br>アレグレ             | エント<br>産業組合                    | 1957 | 74   | 100   | 182,050 | 721,737 | 5  | 10 | 153,675 | 568,062 | 167,699 | 450,789 |
| PARÁ          | アマ                      | アマ<br>産業協同組合<br>パリス<br>農業協同組合  | 1959 | 32   | 88    | 290,000 | 723,524 | 10 |    | 522,522 | 201,002 | 473,643 | 483,570 |
|               | パリス<br>カルバ<br>旧         | パリス<br>農業協同組合                  | 1960 | 13   | 92    | 130,000 | 0       | 0  |    | 0       | 0       | 0       | 0       |
| AMAPA         | マゴ<br>マゴ                | -                              | -    | -    | -     | -       | -       |    |    | -       | -       | -       | -       |
|               | マゴ                      | マゴ<br>産業組合                     | 1957 | 6    | 88    | 6,000   | 6,591   |    |    | 5,455   | 1,136   | 0       | 0       |
| MARA<br>NHAO  | ミツ                      | ミツ<br>農業協同組合                   | 1960 | 19   | 100   | 0       | 0       |    |    | 0       | 0       | 0       | 0       |

## V 参考資料

- イ1表 入植地と市場関係
- イ2表 渡航前の家長職業
- イ3表 戦後總入植者数及以定着率
- イ4表 バレン市野菜小賣公定価格

表1 入植地と市場関係

| 入植地名          | 項目           | 主要市場           |             |         |                        |                    |
|---------------|--------------|----------------|-------------|---------|------------------------|--------------------|
|               |              | 入植地の<br>経営主体   | 市名          | 市人口     | 入植地と<br>市場の距離          |                    |
| 市名            | 入植地名         |                |             |         | 市の特色                   |                    |
| RIO<br>BRANCO | タイアノ         | リオブランコ<br>直轄政府 | ポタスタ市       | 28,544人 | ポタスタ市まで<br>95km 陸路(河川) | 首都 政商の中心地          |
| RONDONIA      | トレゼ・サ<br>セチエ | ロンドン<br>直轄政府   | ポルト<br>ベリ市  | 76,895  | ポルトベリ市まで<br>9km 陸路     | 首都 政商の中心地          |
| ACRE          | キマリー         | アクレ<br>直轄政府    | リオ<br>ブランコ市 | 50,226  | 「ブラコ市まで<br>2km         | 首都 政商の中心地          |
| AMAZONAS      | ベラ<br>ビスタ    | 移植民院           | マオス市        | 184,059 | マオス市まで<br>6km 河川       | 首都 政商の中心地<br>(運輸)  |
|               | エフセオ<br>カリス  | アマゾン<br>州政府    | 〃           | 〃       | マオス市まで<br>38km 陸路      | 〃                  |
|               | モンテ<br>トレグレ  | 移植民院           | 〃           | 〃       | モンテトレグレ町まで<br>38km 陸路  | 〃                  |
| PARÁ          | グアマ          |                | ベレン市        | 338,612 | ベレン市まで<br>45km 河川(陸路)  | 首都 政商工交通<br>文化の中心地 |
|               | パリス<br>カルバロ  | パラ<br>州政府      | 〃           | 〃       | ベレン市まで<br>76km 河川      | 〃                  |
| AMAPA         | マカバ          | アマパ<br>直轄地政府   | マカバ市        | 49,052  | マカバ市まで<br>127km 陸路     | 首都 政商工の中心地         |
|               | マザゴン         | 〃              | 〃           | 〃       | マカバ市まで<br>30km 河川      | 〃                  |
| MARA-<br>NIAO | ロザリス         | マラニオン<br>州政府   | サンライ市       | 165,613 | サンライ市まで<br>80km 陸路     | 首都 政商の中心地          |

表2 渡航者家長職業

| 州<br>名        | 項目<br>地名    | 雇 用 |     |          |               |    | 商業 | 工業 | 漁業 | 其他 | 無職  | 合計 |
|---------------|-------------|-----|-----|----------|---------------|----|----|----|----|----|-----|----|
|               |             | 農業  | 公務員 | 事務<br>一般 | 技術<br>及<br>労働 |    |    |    |    |    |     |    |
| RIO<br>BRANCO | タテ-1        | 6   | 1   | 1        | 1             | 1  | 1  | 1  | 1  | 1  | 9   |    |
| RENOVO<br>NIA | トレ-2<br>セ-2 | 12  | 2   | 3        | 1             |    |    | 1  | 2  |    | 21  |    |
| ALICE         | キチ-         | 7   |     |          |               | 4  |    |    | 1  |    | 12  |    |
| AMA-<br>ZONAS | ハラ-<br>ビス   | 10  | 6   | 4        | 1             | 2  |    |    | 2  | 1  | 26  |    |
|               | イリス<br>サ-1  | 26  |     | 2        | 4             | 4  |    |    | 2  |    | 38  |    |
|               | モン<br>テ     | 24  | 1   | 1        | 3             | 4  | 1  |    | 5  | 3  | 42  |    |
| PARA          | 7           |     |     |          |               |    |    |    |    |    |     |    |
|               | ハ-1<br>カ-1  | 13  | 1   |          |               |    |    |    |    |    | 14  |    |
|               | マビ-         | 9   |     |          |               |    |    |    |    |    | 9   |    |
| AMAPA         | マゴ-         | 3   |     | 2        |               | 1  |    |    | 1  |    | 7   |    |
| MARA<br>MIRA  | ロガ-         | 16  | 1   | 2        |               |    |    |    |    |    | 19  |    |
| 合計            |             | 126 | 12  | 15       | 9             | 15 | 1  | 1  | 14 | 4  | 197 |    |

(注) 7下- 植民地を除く

表3 戦後移住者数及定着率

| 着伯年次                       | 1953年 |     |     | 1954年 |       |        | 1955年  |        |        | 1956年  |        |        | 1957年  |        |        | 1958年  |        |        | 1959年 |       |       | 1960年 |    |     | 合計 |    |     | 1960年末現在入植者数 |     |     | 定着率* |  |  |  |  |  |  |  |
|----------------------------|-------|-----|-----|-------|-------|--------|--------|--------|--------|--------|--------|--------|--------|--------|--------|--------|--------|--------|-------|-------|-------|-------|----|-----|----|----|-----|--------------|-----|-----|------|--|--|--|--|--|--|--|
|                            | 世帯    | 単身  | 人数計 | 世帯    | 単身    | 人数計    | 世帯     | 単身     | 人数計    | 世帯     | 単身     | 人数計    | 世帯     | 単身     | 人数計    | 世帯     | 単身     | 人数計    | 世帯    | 単身    | 人数計   | 世帯    | 単身 | 人数計 | 世帯 | 単身 | 人数計 | 世帯           | 単身  | 人数計 |      |  |  |  |  |  |  |  |
| 現<br>計<br>画<br>入<br>植<br>地 | タイー   |     |     |       |       |        |        |        |        |        |        |        |        |        |        |        |        |        |       |       |       |       |    |     |    |    |     |              |     |     |      |  |  |  |  |  |  |  |
|                            | H-ポトカ |     |     |       | 27    | 100    |        |        |        |        |        |        |        |        |        |        |        |        |       |       |       |       |    |     |    |    |     |              |     |     |      |  |  |  |  |  |  |  |
|                            | キナリー  |     |     |       |       |        |        |        |        |        |        |        |        |        |        |        |        |        |       |       |       |       |    |     |    |    |     |              |     |     |      |  |  |  |  |  |  |  |
|                            | マカ    |     |     |       | 139   | 102    | 603    |        |        |        |        |        |        |        | 13     | 91     |        |        |       |       |       |       |    |     |    |    |     |              |     |     |      |  |  |  |  |  |  |  |
|                            | エボラ   |     |     |       |       |        |        |        |        |        |        |        |        |        |        |        |        |        |       |       |       |       |    |     |    |    |     |              |     |     |      |  |  |  |  |  |  |  |
|                            | モンテ   | 23  | 106 | 43    | 241   |        |        |        |        |        |        |        |        |        | 17     | 118    | 6      | 30     | 16    | 1     | 95    | 39    | 1  | 243 | 39 | 1  | 243 | 42           | 280 |     |      |  |  |  |  |  |  |  |
|                            | グア    |     |     |       |       |        |        |        |        |        |        |        |        |        |        |        |        |        |       |       |       |       |    |     |    |    |     |              |     |     |      |  |  |  |  |  |  |  |
|                            | パイス   |     |     |       |       |        |        |        |        |        |        |        |        |        |        |        |        |        |       |       |       |       |    |     |    |    |     |              |     |     |      |  |  |  |  |  |  |  |
|                            | マカ    | 29  | 177 | 21    | 123   |        |        |        |        |        |        |        |        |        |        |        |        |        |       |       |       |       |    |     |    |    |     |              |     |     |      |  |  |  |  |  |  |  |
|                            | その他   |     |     |       |       |        |        |        |        |        |        |        |        |        |        |        |        |        |       |       |       |       |    |     |    |    |     |              |     |     |      |  |  |  |  |  |  |  |
| 小計                         | 76    | 476 | 195 | 1176  | 0     | 0      | 16     | 105    | 104    | 1,648  | 17     | 2,120  | 20     | 3,129  | 76     | 7,218  | 464    | 13     | 2,872 | 246   | 1,512 |       |    |     |    |    |     |              |     |     |      |  |  |  |  |  |  |  |
| 其<br>他                     | トマ    | 29  | 181 | 77    | 1,452 | 71     | 2,458  | 6      | 6,421  | 15     | 5,456  | 6      | 10,366 | 6      | 11,303 | 30     | 41,186 | 231    | 108   | 1,435 |       |       |    |     |    |    |     |              |     |     |      |  |  |  |  |  |  |  |
|                            | バル    |     |     |       | 28    | 1,119  | 1      | 10,124 | 4      | 4,283  | 3      | 1,909  | 10     | 6,744  | 4      | 7,271  | 11     | 13,679 | 55    | 42    | 3,374 |       |    |     |    |    |     |              |     |     |      |  |  |  |  |  |  |  |
|                            | フォ    |     |     |       |       |        |        |        |        |        |        |        |        |        |        |        |        |        |       |       |       |       |    |     |    |    |     |              |     |     |      |  |  |  |  |  |  |  |
|                            | ジュ    |     |     |       | 6     | 37     | 16     | 105    |        |        |        |        |        |        |        |        |        |        |       |       |       |       |    |     |    |    |     |              |     |     |      |  |  |  |  |  |  |  |
|                            | その他   |     |     |       |       |        |        |        |        |        |        |        |        |        |        |        |        |        |       |       |       |       |    |     |    |    |     |              |     |     |      |  |  |  |  |  |  |  |
|                            | その他   |     |     |       |       |        |        |        |        |        |        |        |        |        |        |        |        |        |       |       |       |       |    |     |    |    |     |              |     |     |      |  |  |  |  |  |  |  |
|                            | 小計    | 116 | 235 | 117   | 2,658 | 188    | 35,129 | 10     | 11,711 | 9      | 21,599 | 16     | 25,744 | 9      | 14,571 | 65     | 11,250 | 423    | 176   | 2,886 |       |       |    |     |    |    |     |              |     |     |      |  |  |  |  |  |  |  |
| 合計                         | 192   | 711 | 308 | 2,834 | 188   | 35,129 | 26     | 11,776 | 113    | 22,707 | 33     | 27,239 | 30     | 14,744 | 77     | 68,478 | 897    | 189    | 5,558 |       |       |       |    |     |    |    |     |              |     |     |      |  |  |  |  |  |  |  |

(注) ○ 現計画入植地とは海協連アマゾン支部が現在直接指導に当たっている入植地を指す。  
 ○ 人数計は単身を念む。 \*1,2,3 はバルテラ、フォドラン、マカ等の再配入植地。  
 ○ \*4,5 はグアマホリの移転者。 \*6 はカカラ入植者はグアマホリの自由転居者であり、  
 パイス・カルバ入植地に隣接する関係上同組合に加入することを希望している。  
 ○ 世帯数は入植と同時に分家したものを一世帯と計上したから必ずしも世帯数とは一致しない。  
 ○ 単身渡航者は入植と同時に呼寄せ世帯に吸収されるので、1960年12月末総計では別個に単独として計上していない。  
 ○ 入植地定着率 = 現入植者数 ÷ (日本からの計画入植者 + 再配入植者数) × 100

表4 市販果小賣公定価格

| 品目       | 単位  | 価格         | 円換算    | 品目       | 単位  | 価格    | 円換算    |
|----------|-----|------------|--------|----------|-----|-------|--------|
| バナナ      | 1房  | 20.00~9.00 | 77.00  | 大根       | 1kg | 28.00 | 28.00  |
| ミカン (一級) | 1kg | 5.00       | 7.00   | ピーマン (上) | 1kg | 60.00 | 84.00  |
| " (二級)   | 1kg | 3.00       | 4.20   | " (下)    | 1kg | 40.00 | 56.00  |
| " (三級)   | 1kg | 2.00       | 2.80   | 青瓜       | 1kg | 20.00 | 28.00  |
| レモン (大)  | 1kg | 2.00       | 2.80   | FX (上)   | 1kg | 50.00 | 112.00 |
| " (小)    | 1kg | 1.00       | 1.40   | " (下)    | 1kg | 60.00 | 84.00  |
| マンゴ      | 1kg | 1.00       | 1.40   | トマト (一級) | 1kg | 70.00 | 98.00  |
| マモン      | 1kg | 15.00      | 21.00  | " (二級)   | 1kg | 50.00 | 70.00  |
| 西瓜       | 1kg | 6.00       | 8.40   | " (三級)   | 1kg | 30.00 | 42.00  |
| ナシ (大)   | 1kg | 5.00       | 7.00   | 王蜀黍      | 1kg | 5.00  | 7.00   |
| " (小)    | 1kg | 5.00       | 7.00   | 鶏卵 (特)   | 1kg | 10.00 | 14.00  |
| 柿        | 1kg | 30.00      | 42.00  | " (普)    | 1kg | 9.00  | 12.60  |
| 甘藷       | 1kg | 20.00      | 28.00  |          |     |       |        |
| 人参       | 1kg | 80.00      | 112.00 |          |     |       |        |
| 菜豆       | 1kg | 60.00      | 84.00  |          |     |       |        |
| 南瓜       | 1kg | 10.00      | 14.00  |          |     |       |        |

1kg換算 1kg = 0.001 t / ¥1.4

